dashboard and rubrics

robust instruments to follow editions and make better assessments



we need to assess what we have learned...

(in many levels)

#Learning Analytics

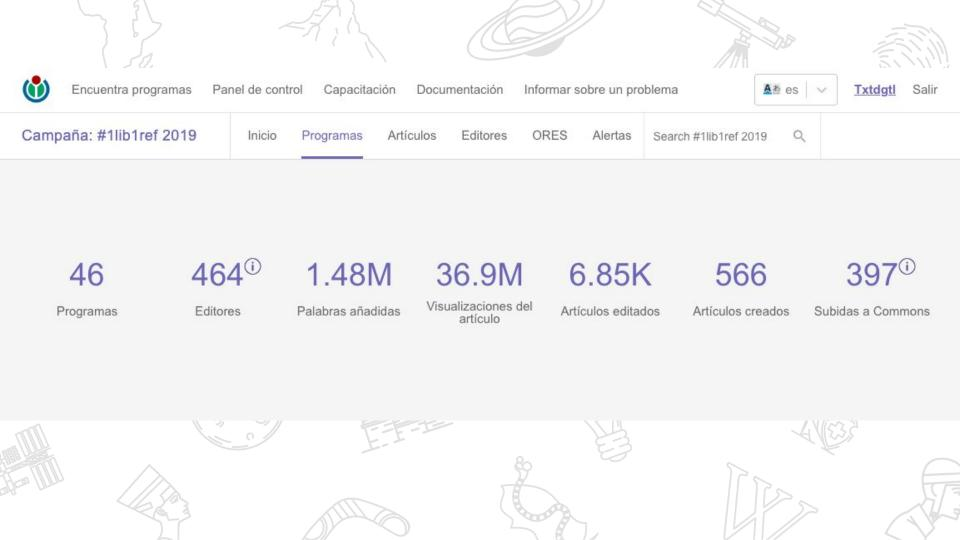
#LearningEngineering

data





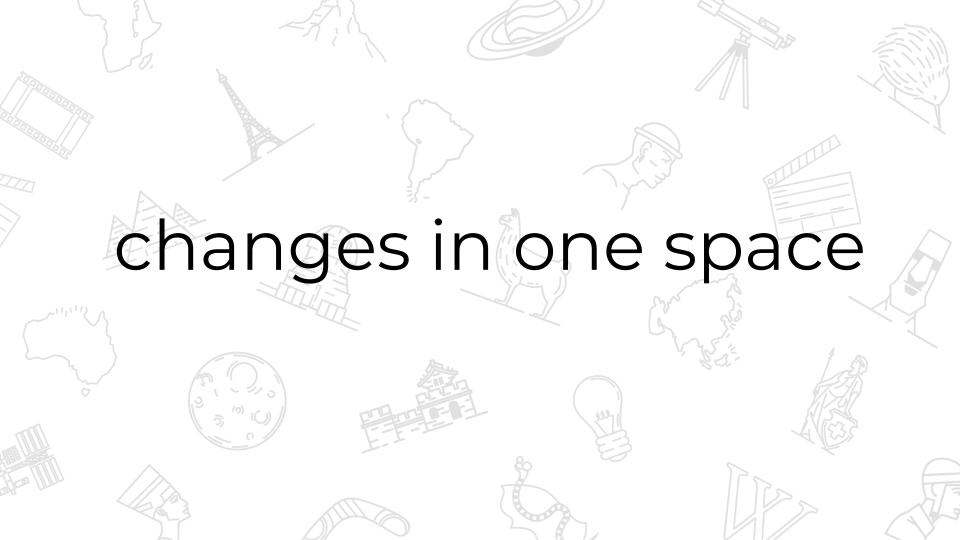


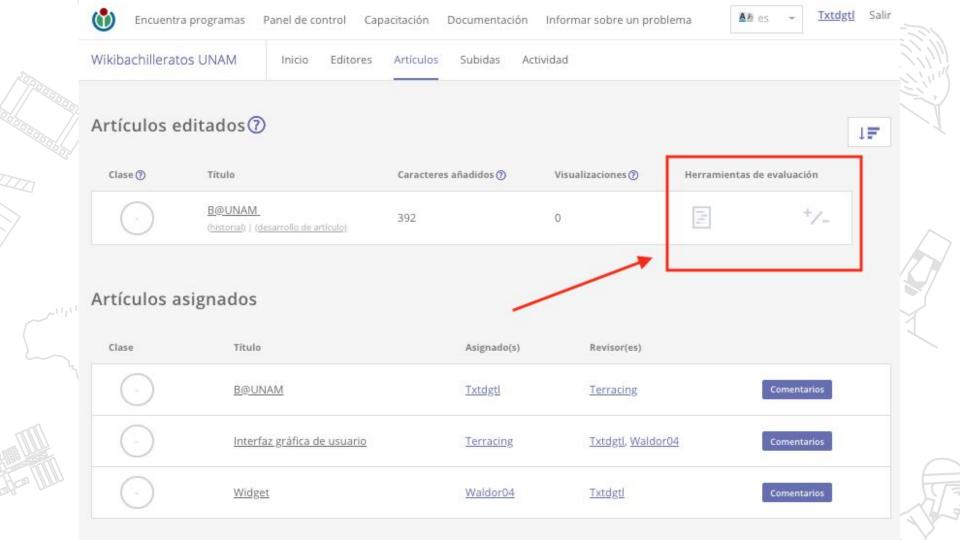


Programa de «#1lib1ref 2019»

1=

Institución/Cuando	Ediciones recientes ⑦	Palabras añadidas	Visualizaciones	Editores estudiantiles
Wikimedia Serbia, University Library Belgrade, Belgrade City Library/	165	384K (13.7K/usuario)	1.34M	28 28 con capacitación al día
York University/	21	257K (36.8K/usuario)	15.7M	7 7 con capacitación al día
The National Library of Israel/	11	106K (2.53K/usuario)	1.43M	42 42 con capacitación al día
Oberlin College/	5	2.1K (210/usuario)	146K	10 10 con capacitación al día
Cinémathèque québécoise/	3	166K (27.7K/usuario)	167K	6 6 con capacitación al día
	Wikimedia Serbia, University Library Belgrade, Belgrade City Library/ York University/ The National Library of Israel/ Oberlin College/	Wikimedia Serbia, University Library Belgrade, Belgrade City Library/ York University/ The National Library of Israel/ Oberlin College/ 5 Cinémathèque 3	Wikimedia Serbia, University Library Belgrade, Belgrade City Library/ York University/ The National Library of Israel/ Oberlin College/ Sinemathèque 3 Cinémathèque 3 Cinémathèque	Institución/Cuando recientes ⑦ ② ② Wikimedia Serbia, University Library Belgrade, Belgrade City Library/ 165 384K (13.7K/usuario) 1.34M York University/ 21 257K (36.8K/usuario) 15.7M The National Library of Israel/ 11 106K (2.53K/usuario) 1.43M Oberlin College/ 5 2.1K (210/usuario) 146K Cinémathèque 3 166K (27.7K/usuario) 167K

























Artículos asignados

Clase	Título	Asignado(s)	Revisor(es)	
0	B@UNAM	<u>Txtdgtl</u>	Terracing	Comentarios
0	Formación profesional	<u>Txtdgtl</u>		Comentarios
0	Interfaz gráfica de usuario	Terracing	Txtdgtl, Waldor04	Comentarios
0	<u>Photoshop</u>	Liz karina guerrero		Comentarios
·	Widget	Waldor04	<u>Txtdgtl</u>	Comentarios
HOD INJUR	/ //>		11.5	





Encuentra programas Panel de control

Capacitación

Documentación

Informar sobre un problema

Feedback

Widget

Predicted rating for the article is: Stub

Clase esbozo: un artículo en sus comienzos que requiere más contenido

Any editing or additional material can be helpful. The provision of meaningful content should be a a Stub-class Article to step up to a Start-class Article is to add in referenced reasons of why the topi

Sugerencias automatizadas:

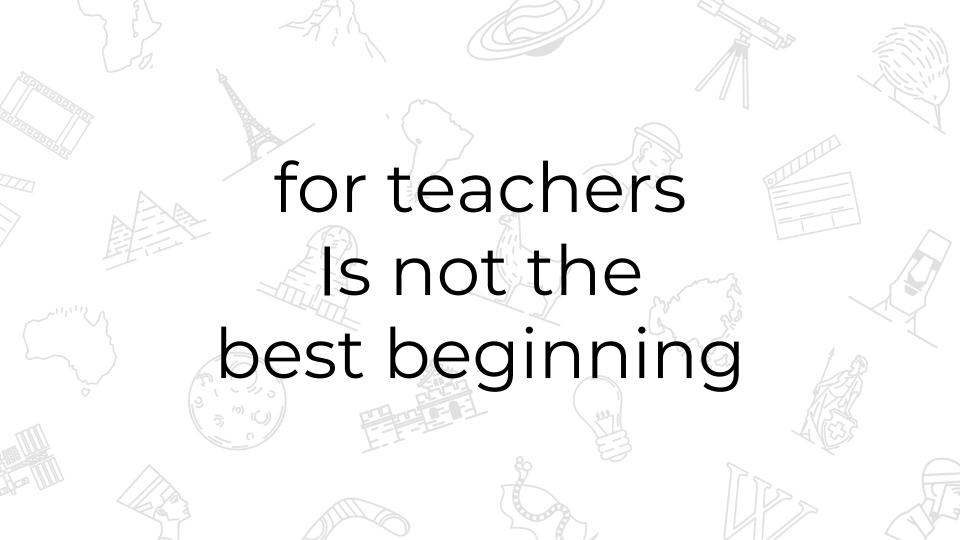
Cite your sources! This article needs more references.

¿Tienes alguna sugerencia para mejorar esta funcionalidad? ¡Avisanos!

Sugerencias de usuario:

Tus sugerencias para los editores del artículo

Add Suggestion





A guide for evaluating student contributions to Wikipedia.

	Excellent	Good	Fair	Poor
Introductory sentence	States article topic concisely and accurately in single sentence	Topic of article stated, though not concise/direct.	Begins with an introduction, not a lead	No lead
Summary 1.2	Summarizes all major points in the article	Summarizes most major points, but misses one or more important aspects	Includes excessive background information	Summary missing, lacking key ideas
Context 1.3	All information included is also present in body of the article	Includes some information not present in body of the article	Includes only 1-2 addition- al sentences of information	Doesn't provide enough information to determine what the article is about

download here

(Original in English)

Points:

It's just perfect!


powerful instrument easy to use open educational resource



Evaluación de adiciones en Wikinedia

Guía para valorar contribuciones

		Excelente	Bueno	Suficiente	Pobre
Sección Introductoria	Franc de Introducción	Se menciona al tema del articulo de manera concise y precisa en una sola oración.	Se munciona el tema del artículo aunque no de manera precisa o directa.	El articulo comienza con una introducción, pero no hay frans de definición.	No hay flase de definición.
	Párnafo(s) de intrestis ción	Plasame los puntos principales del articulo.	Resums la mayor parte de los puetos, pero tracia falta mencionar uno o máis aspectos en portantes.	inclaye una erorme cantidad de información circuratancial.	No hay al menos un pamafo de introducción, falta mencionar i deas clave.
	Contexto	La información que se incluye siqui está presente también en el cuerpo del articulo.	Induye derla información que no safá presente en el querpo del articulo.	incluye solo una o dos oracionas adicionales de información.	No proporciona suficiente información para determina de que trata el artículo.
untos:					
Anicula	Оправила обли	Clara organización de en cabacado y subtilulos; transiciones apropiadas y claridad en la redacción.	Se observe organización, pero hace falta cohesión de i dese entre se colones.	La organización es confusa y se observan abundantes errores gramaticales.	Sin section es
		Outre la información relevante para el terna asignato: enteces a articulos pertinentes para comprender el contexto.	Cubre la mayor parte del área terrática esignada	Cultre algunos espectos del área termitica asignada	No se aborde el tema asignado.
	Balance	El artículo presenta una cobertura equilibrada sin favore cer indebidamente a un solo aspecto.	El artículo Sivorece el tratamiento de algún aspecto lado o ignora opiniones minoritarias	Artículo intenta convencer fectores del punto de vista mayoritario.	El artículo presenta una punto de vista marginal como si fuera ampliamenta aceptado.
	Yone	El torro en neutral y apropiado para uma enciclopada.	El tono es generalmente aflecuado, pero se vuelve informal o c criversacional en algunas secciones.	Se emplea un longuaje directo para referirse al lactor usted, yo, nosotros, o uno)	La a colaboracionea son promocionalea.
		Lasimagenes mejoran la comprensión del tama. B pie de cada imagen es dare y concise.	Las invigenes son návvartes y entiquacen visualmente el articulo. El pie de cada imagen está demasiado detallado.	No hay imagenesso ia que están fameroura relevancia limitada fluitilitados No hay pie de imagen o los datos que presente son confusos	Imagenes imstewertes. Imagenes que romper el da eño de la págnar el da eño de de págnar volaciones de derechos de autor.
					Puntos:
Referencias	Chen	Cada afirmación se esocia facilmente a una referencia que la apoye.	Hay algunas afirmaciones da origan poco claris.	Hay algunos parrafos o secciones sin fuente.	Escasas fuertes o ningura
		La mayor parte de las fuente a son apropiadas para la disciplina / genero.	El artículo usa principalmente fuentes confrables, pero incluye algunas de menor calidad.	El artículo depende en gran medida de fuente a relacione das entre si o use un ecceso de fuentes de beja calidad.	El artículo usa fuentes poco confiables.
	Chatton de la Essentia	Las referencias, en su mayoria, incluyen una citación complets.	Algunas referencias requierem revisión.	La sreferenci as tienen información que parmite nastrear la Evente, pero con dificultad.	Las referencias aparecent incompletas, lo cual dificulta nastrear la fuenta.







un compendio de buenas prácticas







Edición de artículos de Wikipedia como forma de evaluación de los aprendizajes: experiencia y propuestas desde B@UNAM

Jackeline Bucio B@UNAM

Imagine a world in which every single person on the planet is given free access to the sum of all human knowledge. That's what we're doing Jimmy Wales, Fundador de Wikipedia

— Resumen

La edición de artículos de Wikipedia es una vía innovadora para valorar los aprendizajes en cualquier área, asignatura o modalidad de estudio. Editar Wikipedia requiere poner en juego habilidades de pensamiento crítico, objetividad y valoración de fuentes. Tiene también la ventaja de ser un trabajo en abierto, de tal manera que los beneficiarios del esfuerzo de los estudiantes son todos los usuarios de esta plataforma y nos solo las personas relacionadas con el entorno escolar inmediato. Este texto explora dos instrumentos que facilitan la valoración de aprendizajes al editar Wikipedia como parte del trabajo de una asignatura. Se comentan también las acciones que B@UNAM ha puesto en práctica para lograr, junto con el Programa de Educación de Wikimedia México, resultados de calidad incremental.



wikipedia, escritura digital, trabajo en abierto, escritura colaborativa

download the book here





WIKIPEDIA EDUCATION PROGRAM IN HIGHER EDUCATION SETTINGS: ACTIONS AND LESSONS LEARNED FROM FOUR SPECIFIC CASES IN MEXICO AND ARGENTINA

Programa de Educación Wikipedia en contextos de educación superior:

Acciones y lecciones aprendidas de cuatro casos específicos

en México y Argentina

DOI: https://doi.org/10.22235/pe.v11i1.1552

CARMEN ALCÁZAR*

JACKELINE BUCIO**

LUISINA FERRANTE***

Recibido: 09-11-2017

Revisado: 21-11-2017

Aceptado: 08-01-2018


*Wikimedia México, carmen@wikimedia.mx

**Universidad Nacional Autónoma de México.

jackeline_bucio@cuaed.unam.mx

***Wikimedia Argentina. educacion@wikimedia.org.ar

Abstract: This article presents a comparative view of efforts and results that have been accomplished by the Wikipedia Education Program working with higher education institutions. Following the idea that "Wikipedia belongs to education", teachers from all over the world have become interested in including Wikipedia in their courses. This paper analyses experiences and lessons from Wikimedia Argentina and Wikimedia Mexico, both chapters working with higher education institutions, in order to found similar challenges and solutions in the implementation of Wikipedia projects in academic spaces, also in the context of the Initiative for Regional Cooperation for Ibero-America (Iberocoop) that has proposed the creation of a chapter in the region, fostering collaboration and exchange of experiences.









A new strategy...









Prepárate para contribuir a Wikipedia





#WikiUNAM2019





will be using the dashboard and the rubric as meta-tools

 Workshop introduction Following of editions through the dashboard Peer to peer assessment Editaton Post-editation (reflexion and sharing experiences



and well

This is just a small example of many wonderful projects done by:

WMMX

Foto de Iván Martínez

