




始



3A33

昭和二年

第一次綿織物年表

---

商工大臣官房統計課

昭和三年三月刊行

14.4  
787

第一次補給物年表

昭和十一年

...

144-787



# 第一次綿織物年表

商工大臣官房統計課

昭和三年三月刊行



深寄贈本

## 緒 言

綿織物産額調ハ大正十五年統第二四五一號ヲ以テ各地方長官ニ通牒シ其ノ管内ニ於ケル綿織物産額ヲ昭和二年一月ヨリ毎月調査報告セシメ本省ニ於テ之ヲ整理集計シテ毎月一回月報トシテ公表セリ本調査ニ於テハ綿織物産額ノ概數ヲ迅速ニ知ルヲ以テ目的トスルモノナルカ故ニ主トシテ同業組合等ノ調査又ハ關係技術官ノ意見ニ基キ各地方長官ニ於テ調査報告スルモノトス。

惟フニ近時國民經濟ノ發達ト國際經濟關係ノ複雑化トニ伴ヒ各種産業ニ關スル統計ノ整備充實ハ極メテ緊切ノ要事トナレリ殊ニ綿織物ハ我國主要工産物ノ一ニシテ且又年々四億圓内外ノ輸出額ヲ有シ其ノ産額ノ増減ハ國民經濟生活上重要ナル意義ヲ有スルノミナラス其ノ市場ニ於ケル價格ノ騰落ハ一般經濟界ノ變動ヲ示ス一ノ指針ト認ムルコトヲ得ヘシ故ニ綿織物ノ産額竝ニ輸出額等ニ關スル統計ハ特ニ迅速ニ之ヲ調査發表スルコトヲ必要トス。本省ニ於テハ此點ニ鑑ミ從來公表セル月報ヲ基礎トシテ此處ニ綿織物年表ヲ公表スルコトトシタリ。

本書ハ其ノ目的ヲ達スルカ爲ニハ未タ不備ノ點アルヘシト雖將來益々調査ノ方法、機關等ヲ改善整備シ以テ時代ノ要求ニ應センコトヲ期スヘシ

昭和三年三月

商工大臣官房統計課長 吉野信次

目 次

目次
第一章 緒言
第二章 調査の経緯
第三章 調査の方法
第四章 調査の結果
第五章 結論
第六章 附録
第七章 参考文献
第八章 謝辞
第九章 索引
第十章 別表

大正十一年三月

凡 例

- 一、第一次綿織物年表ニハ綿織物中廣幅物トシテ綾綿布、綿縞子、金巾、天竺木綿、綿縮、綿小倉、綿ネル(生地ヲモ含ム)、其ノ他、小幅物トシテ白木綿、縞木綿、紺木綿、織色木綿、綿縮、其ノ他、特殊物トシテタオル、調帯ホース、テープ類、其ノ他、ニ付其ノ産額ヲ調査セルモノヲ輯録ス
- 二、本書各表中事實ナキモノニ付テハ「—」ヲ、調査ヲ缺クモノニ付テハ「…」ヲ附ス
- 三、月報トシテ既ニ發表セルモノト本表ノ數字ト異ナルモノアルハ誤謬訂正又ハ追報アリタルニ依ル
- 四、第三圖表(粗布相場表及生産表)ニ於ケル粗布一反ハ四十碼トス

# 目次

概 要.....	1 <sup>頁</sup>
圖 表	
I. 綿織物價額表(地方別、種類別、月別).....	1
II. 綿織物生産高、輸入高、輸出高及内地消費高對照表.....	3
III. 昭和二年粗布相場表及生産表(月別).....	4
統計 表	
I. 綿織物産額品目別、月別表.....	2
II. 綿織物産額地方別、品目別表.....	4
III. 綿織物産額地方別、種類別、月別表.....	8
IV. 綿織物生産高、輸入高、輸出高及内地消費高對照表.....	12

概要

昭和二年ニ於ケル綿織物産額ハ其ノ總額ニ於テ 671,211,860 圓内廣幅物 463,741,038 圓 (總額ノ六割九分一厘) 小幅物 179,597,370 圓 (總額ノ二割六分八厘) 特殊物 27,873,452 圓 (總額ノ四分一厘) ナリ最近二三年ノ産額ニ比スレハ約一割方ノ減少ニ當ル其ノ原因多々アルヘシト雖モ就中昭和二年四月ニ於ケル財界動搖ヲ動機トシテ「モラトリアム」施行セラレ多數ノ銀行休業シタルカ如キ經濟界ニ於ケル一大變動ヲ經驗シタルコト最モ大ナル原因ト認ムルコトヲ得ヘシ(第一圖表參照)

我國綿織物ノ生産組織ハ廣幅生地ノ綿布以外ノモノニ在リテハ大體ニ於テ中小工業ニシテ其ノ企業並經營ノ規模至テ小ナリ試ミニ昭和元年ニ於ケル會社統計表ヲ見ルナラハ綿織物製造ヲ營ム會社數 624 共ノ公稱資本金(又ハ出資額) 138,436,106 圓ニシテ一會社當平均資本金ハ二十餘萬圓ナリ又昭和元年ニ於ケル商工省統計表ニ依レハ綿織物機業場數 76,248 織機臺數 365,970 職工數 296,232 人ニシテ一機業場ノ構成ハ次ノ如シ

一機業場當平均織機臺數	4.8	} 昭和元年商工省統計表ニ依ル
一機業場當平均職工數	3.8	
一機業場當平均生産額	約 9,700	


次ニ昭和二年ニ於ケル綿織物輸出狀況ヲ見ルニ其ノ總額ニ於テ 383,849 千圓ニシテ前年ニ比スレハ之レ亦約 3,200 萬圓八分方ノ減少ニ當ル輸出額ヲ月別ニ見ルナラハ九月ノ 40,243 千圓ヲ最高トシ其ノ前後ノ時期ヲ以テ最盛ノ輸出期トスル惟フニ輸出綿織物ハ上半期ニ於テ多量ノ生産ヲナシ下半期ニ於テ多額ノ輸出ヲ爲スヲ正規的傾向トスルモノナリ然ルニ昭和二年ニ於テハ上半期ニ於テ財界ノ動搖ヲ經驗シタル爲輸出物生産ニ多大ノ影響ヲ與ヘラレ其ノ結果生産ニ於テモ輸出ニ於テモ何レモ減少ヲ見タルモノト謂フ事ヲ得ヘシ又輸入綿織物ハ總額ニ於テ 7,560 千圓ヲ算シ八月ノ 1,191 千圓ヲ以テ最高トス(第二圖表參照)

斯ノ如ク綿織物ハ我國主要工産物ノ一ニシテ且又年々四億圓内外ノ輸出額ヲ有シ其ノ産額ノ増減ハ國民經濟生活上重要ナル意義ヲ有スルニ加ヘテ其ノ市場ニ於ケル價格ハ一般經濟界ノ指針トシテ極メテ重要ナル一要素タリ試ミニ粗布一反ノ市場ニ於ケル價格ノ變動ヲ見ルナラハ輸出旺盛期タル九月ヲ中心トシタル前後ノ時期ニ於テ最モ高價ヲ示シ「九龍一反」ハ最高八圓三十五錢粗布全部ノ一反ハ七圓六十八錢ナリ大體ニ於テハ一月ヲ最低トシテ價格ハ漸騰ノ傾向ヲ示シタルモ四月ニ入りテ財界動搖ヲ機トシテ下落シ再ヒ

騰貴ノ傾向ヲ持シタルモ六月再度下落シ八月ニ入りテハ海外輸出旺盛ニ依テ騰貴シ九月最高價格ヲ示シテ後漸落ノ歩調ヲトレリ(第三圖表參照)

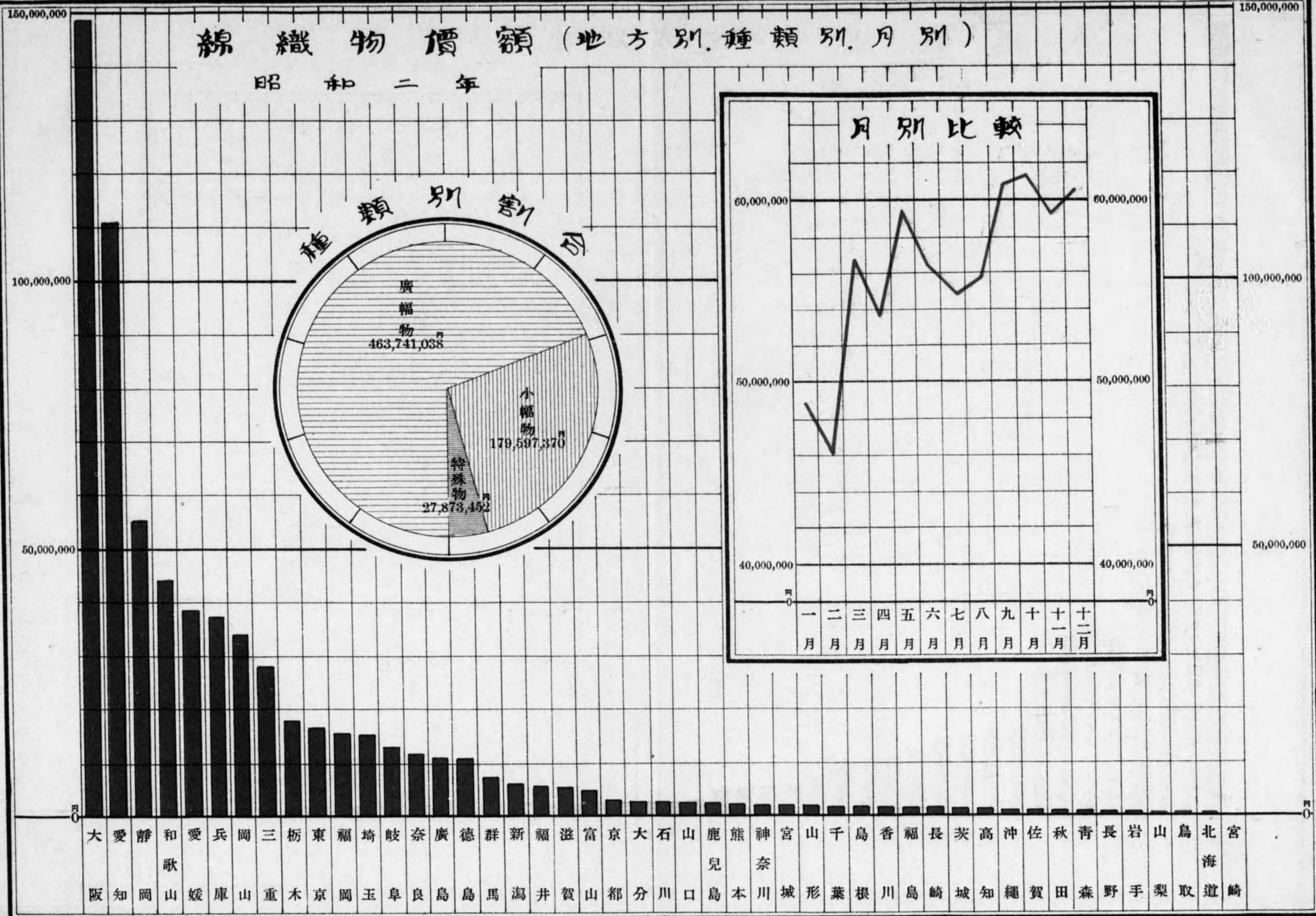
終リニ綿織物生産狀況ヲ地方別ニ見ルナラハ一億圓以上ノ年産額ヲ有スルモノ大阪府及愛知縣ノ二、三千萬圓以上ノ産額ヲ有スルモノ静岡、和歌山、愛媛、兵庫、岡山ノ五縣即チ大阪ヲ中心トシテ山陽ヲ迪テ兵庫岡山更ニ飛テハ愛媛又一方ニハ東海道ヲ上テハ愛知静岡其ノ傍系トシテ和歌山、三重ノ一帯ハ何レモ綿織物工業ノ盛ナル地方ニシテ之即チ該工業ノ主タル地理的分布ナリ(第一圖表參照)

[Faint, mostly illegible text, likely bleed-through from the reverse side of the page]



# 線織物價額 (地方別、種類別、月別)

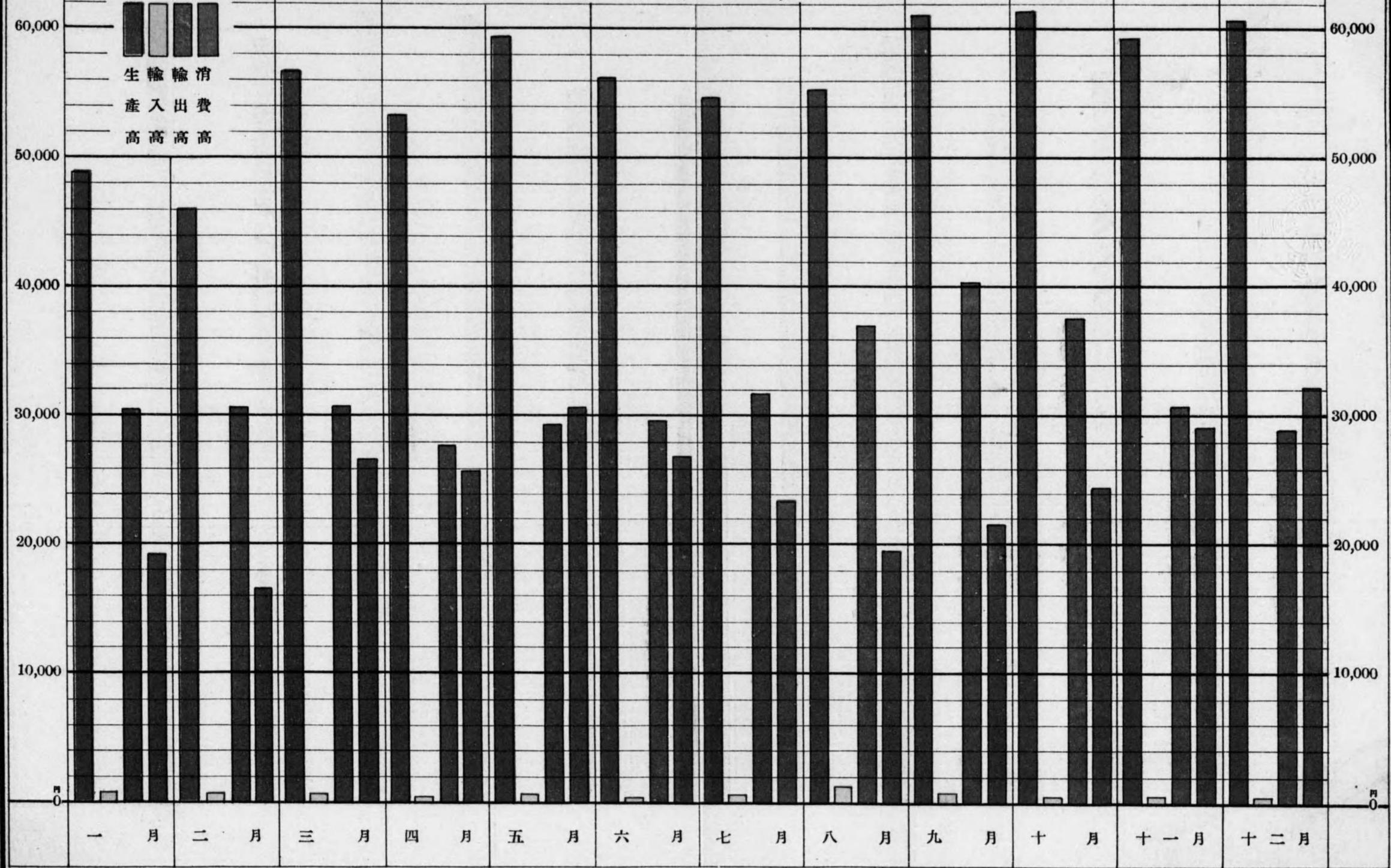
昭和二年



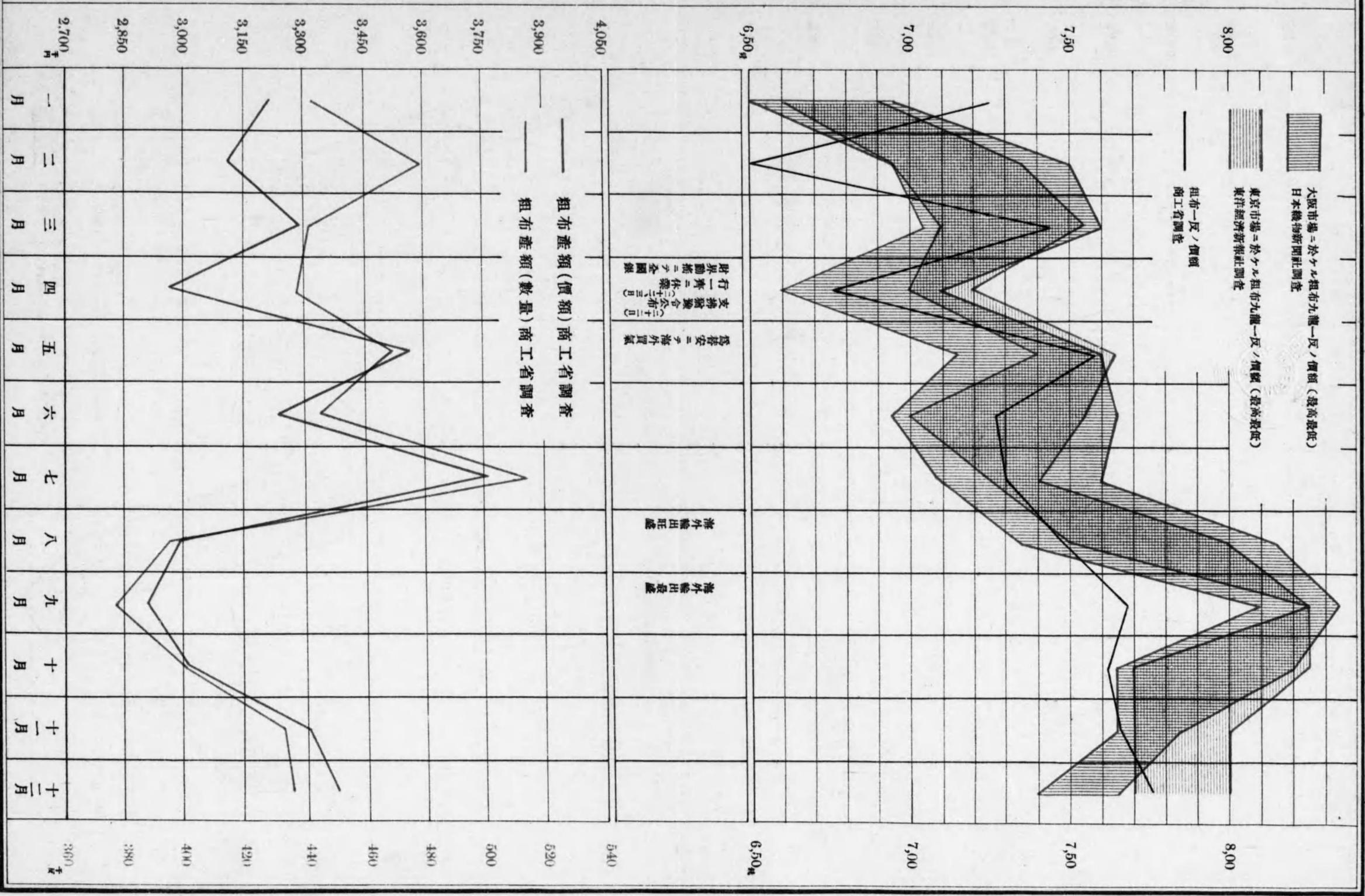
参考 宮崎縣ハ調査ヲ缺ク (昭和元年ニ於ケル産額一四五、二四一圓)

# 線織物生産高輸入高輸出高及内地消費高對照

昭和二年



# 昭和二年粗布相場表及生産表(月別)



綿織物

1. 品目別

月別		一月	二月	三月	四月	五月	六月
合計		48 786 039	46 065 265	56 706 210	53 219 489	59 217 109	56 026 782
廣幅物	綾綿布	数量 35 662 597 價額 6 329 762	数量 32 875 855 價額 5 370 819	数量 33 200 262 價額 5 637 917	数量 32 239 490 價額 5 509 772	数量 38 873 581 價額 6 616 206	数量 40 195 619 價額 6 683 949
	綿織子	数量 10 853 610 價額 3 349 033	数量 11 356 211 價額 2 805 546	数量 15 163 247 價額 3 334 424	数量 14 312 227 價額 3 464 966	数量 13 105 253 價額 2 974 682	数量 13 566 847 價額 3 235 426
	金巾	数量 39 226 718 價額 6 809 233	数量 46 523 244 價額 7 559 292	数量 49 251 564 價額 7 471 393	数量 58 618 440 價額 8 995 540	数量 61 549 661 價額 9 545 499	数量 59 137 296 價額 9 545 499
	粗布	数量 17 722 114 價額 3 211 954	数量 19 186 765 價額 3 121 717	数量 17 695 648 價額 3 293 299	数量 17 532 919 價額 2 962 103	数量 18 830 668 價額 3 568 334	数量 17 792 473 價額 3 237 025
	天竺木綿	数量 11 657 327 價額 2 143 575	数量 10 239 057 價額 1 596 612	数量 15 093 040 價額 1 924 792	数量 17 836 801 價額 2 234 549	数量 22 733 564 價額 3 077 337	数量 20 456 086 價額 2 583 396
	綿縮	数量 5 688 829 價額 999 859	数量 6 447 301 價額 967 670	数量 10 192 668 價額 1 674 220	数量 11 559 327 價額 1 898 363	数量 12 668 687 價額 1 107 547	数量 10 525 634 價額 1 826 751
	綿小倉	数量 3 681 871 價額 1 192 480	数量 7 859 823 價額 2 604 341	数量 3 896 639 價額 1 381 304	数量 4 199 628 價額 1 537 984	数量 3 305 150 價額 1 121 947	数量 4 206 872 價額 1 380 095
	綿ネール (生地ヲモ含ム)	数量 16 254 683 價額 3 503 459	数量 11 400 704 價額 2 905 827	数量 14 308 510 價額 2 555 140	数量 11 425 555 價額 2 076 894	数量 19 153 285 價額 3 335 347	数量 22 272 498 價額 4 078 972
	其ノ他 價額	4 736 389	5 116 328	7 585 815	5 848 088	6 978 237	6 551 288
	計 價額	32 275 744	32 048 152	34 858 304	34 528 259	39 555 235	39 122 401
小幅物	白木綿	数量 8 433 566 價額 4 823 195	数量 6 660 744 價額 3 901 375	数量 8 797 064 價額 5 610 619	数量 7 819 114 價額 4 387 608	数量 8 401 613 價額 4 812 218	数量 7 871 913 價額 4 558 807
	縞木綿	数量 2 498 230 價額 2 633 419	数量 2 959 438 價額 3 363 830	数量 4 928 973 價額 5 654 016	数量 4 324 039 價額 4 773 111	数量 5 018 367 價額 5 352 697	数量 4 408 626 價額 4 545 132
	緋木綿	数量 1 435 013 價額 3 576 025	数量 984 914 價額 2 554 302	数量 1 739 279 價額 4 368 958	数量 1 410 197 價額 3 488 132	数量 1 468 382 價額 3 591 064	数量 1 039 311 價額 2 510 335
	織色木綿	数量 812 240 價額 1 069 020	数量 565 358 價額 726 451	数量 738 591 價額 1 012 065	数量 680 078 價額 951 118	数量 611 431 價額 835 408	数量 690 916 價額 832 575
	綿縮	数量 61 417 價額 137 083	数量 164 597 價額 338 565	数量 385 046 價額 931 830	数量 473 821 價額 1 101 620	数量 552 642 價額 1 238 860	数量 317 551 價額 688 780
	其ノ他 價額	2 354 757	1 657 075	2 486 008	1 987 603	1 819 198	1 830 260
計 價額	14 593 500	12 541 538	20 063 496	16 689 192	17 649 445	14 965 839	
特殊物	タオル	数量 958 561 價額 1 037 871	数量 714 062 價額 787 660	数量 940 835 價額 1 087 684	数量 882 746 價額 1 001 360	数量 810 684 價額 952 876	数量 808 352 價額 949 404
	調帯及ホース	数量 11 091 價額 9 023	数量 4 015 價額 3 111	数量 9 733 價額 8 649	数量 70 736 價額 76 114	数量 22 771 價額 10 267	数量 8 977 價額 8 078
	テープ類	数量 13 981 248 價額 64 637	数量 3 888 290 價額 25 574	数量 14 718 413 價額 78 655	数量 15 956 567 價額 90 201	数量 16 415 880 價額 126 384	数量 17 518 962 價額 76 762
	其ノ他 價額	805 264	659 170	609 422	834 363	922 902	904 248
	計 價額	1 916 795	1 475 515	1 784 410	2 002 038	2 012 429	1 938 492

参考、宮崎縣ハ調査ヲ缺ク(昭和元年ニ於ケル産額 145 241圓)

産額

月別表

七月	八月	九月	十月	十一月	十二月	計
54 476 949	55 117 656	60 936 786	61 181 385	59 161 039	60 317 101	671 211 860
36 106 519 6 155 597	32 474 941 5 616 554	33 009 050 5 699 528	35 108 448 6 117 755	39 188 465 6 874 904	42 080 805 7 290 650	431 015 632 73 903 413
13 146 048 3 181 076	12 087 255 3 060 583	16 332 461 4 121 234	16 665 092 4 329 687	17 858 507 4 738 056	18 616 170 4 961 736	173 062 928 43 556 349
54 577 948 8 700 971	56 675 535 9 231 582	54 676 878 9 221 230	61 350 958 10 046 558	63 469 857 10 311 567	65 782 126 10 717 950	670 840 225 108 324 413
20 623 934 3 763 374	15 828 841 2 959 051	15 085 970 2 897 076	16 029 315 3 054 435	17 281 436 3 307 371	17 405 463 3 377 820	211 015 546 38 753 559
20 017 501 2 682 052	12 930 522 1 798 092	12 188 219 1 700 569	12 642 873 1 738 395	11 807 508 1 595 766	12 592 882 1 750 785	180 195 380 24 825 920
6 563 820 1 107 986	5 653 470 927 273	6 489 175 1 108 287	6 643 837 1 133 658	6 408 012 1 108 664	6 926 843 1 057 446	95 767 603 15 979 724
4 179 412 1 403 923	3 516 237 1 122 996	3 750 074 1 260 462	4 720 900 1 621 077	4 901 350 1 647 977	4 883 223 1 633 868	53 101 179 17 908 454
31 182 681 6 310 370	35 776 400 7 586 215	42 887 857 9 478 399	37 413 475 7 781 930	28 316 068 5 464 658	18 266 003 3 759 973	288 657 719 58 837 184
5 902 035	6 883 483	7 794 586	8 060 897	7 909 736	8 285 140	81 652 022
39 207 384	39 185 829	43 281 371	43 834 232	42 958 639	42 835 363	463 741 038
7 263 898 4 311 797	5 639 063 3 421 561	6 308 271 3 866 218	6 372 388 3 929 821	6 666 372 4 008 736	6 714 801 4 049 126	86 948 807 51 681 082
3 461 682 4 046 324	3 931 030 4 814 410	3 885 284 4 950 546	3 469 967 4 441 310	2 916 238 3 622 600	3 142 544 3 953 336	44 944 418 52 150 791
824 443 2 016 337	1 030 346 2 529 279	1 430 940 3 430 855	1 282 655 2 922 635	1 039 899 2 458 733	1 207 367 3 193 739	15 052 746 36 040 384
681 774 798 972	704 687 840 099	789 869 952 131	715 529 871 169	701 620 847 897	633 935 808 116	8 326 028 10 545 021
67 884 148 273	7 796 13 943	9 613 21 297	21 689 43 430	22 725 40 933	43 529 86 909	2 128 310 4 791 433
1 964 745	1 834 358	2 477 763	1 845 204	1 734 315	1 797 373	23 788 659
13 286 448	13 453 650	15 698 720	14 053 569	12 713 264	13 838 599	179 597 370
984 963 1 090 143	892 452 1 010 599	961 629 1 058 966	1 024 472 1 134 618	1 076 374 1 213 172	1 099 280 1 261 556	11 154 410 12 685 909
4 295 3 436	5 952 4 826	4 518 3 885	4 423 4 069	4 259 3 446	4 695 3 897	155 465 138 801
15 766 212 83 911	13 920 124 77 326	13 831 482 68 891	14 920 127 64 260	16 741 265 69 648	17 750 007 66 002	175 408 577 892 251
805 627	1 355 426	824 953	2 040 577	2 202 860	2 261 679	14 256 491
1 983 117	2 478 177	1 956 695	3 243 524	3 489 126	3 593 134	27 873 452

(昭和元年ニ於ケル産額 145 241圓)



### 綿織物

## 2. 地方別

品目別 地方	小 幅 物									
	白 木 綿		綿 木 綿		絹 木 綿		織 色 木 綿		綿 縮	
	数 量	價 額	数 量	價 額	数 量	價 額	数 量	價 額	数 量	價 額
計	86 948 807	51 681 032	44 944 418	52 150 791	15 052 746	36 640 384	8 326 028	10 545 021	2 128 310	4 791 433
1 北海道	9	18	10	27	—	—	—	—	—	—
2 青森	33 410	36 507	175 595	266 945	—	—	6 757	8 527	5	10
3 岩手	1 690	1 819	56 802	69 775	1 286	1 822	25 929	34 038	—	—
4 宮城	60	78	171 574	236 008	2 267	3 401	23 341	30 271	5 294	7 411
5 秋田	5 601	4 786	264 037	390 454	3 485	6 404	18 653	22 260	—	—
6 山形	22 148	23 514	526 090	781 024	2 563	5 661	427 426	527 294	—	—
7 福島	707	672	135 172	189 488	2 719	3 878	24 863	30 665	—	—
8 茨城	7 989	9 509	39 756	48 057	5 961	11 466	35 821	59 827	1 794	6 539
9 栃木	35 056	49 680	278 527	628 976	2 792 024	6 823 333	—	—	1 131 794	2 516 446
10 群馬	—	—	86 548	247 880	1 413 593	3 203 155	—	—	198 102	661 489
11 埼玉	753 054	681 337	1 935 964	3 563 239	455 153	1 059 257	640 959	1 407 931	585 827	1 366 974
12 千葉	5 825	5 951	385 874	540 800	2 481	4 203	334 140	562 538	—	—
13 東京都	656	3 280	2 865 202	4 211 319	150 504	328 730	317	493	1 563	6 443
14 神奈川	26 721	18 966	216 692	241 414	—	—	80 092	99 626	—	—
15 新潟	480 801	303 346	2 791 935	3 471 524	27 372	35 258	419 421	529 006	1 934	4 927
16 富山	96 492	56 486	1 000 379	1 355 481	146 557	291 181	366 249	446 710	—	—
17 石川	1 524	1 229	103 664	139 431	5 007	7 268	114 931	138 498	—	—
18 福井	4 000	3 720	138 410	134 084	—	—	17 588	19 779	—	—
19 山梨	6 022	7 226	50 430	58 029	—	—	2 617	3 023	—	—
20 長野	9 952	13 515	117 896	188 167	2 508	4 808	17 415	27 596	1 196	1 492
21 岐阜	16 394	17 111	1 111 546	1 385 372	486 793	749 221	11 032	24 573	25 228	38 979
22 静岡	8 850 590	5 481 669	12 234 114	12 920 492	2 224 460	3 058 083	1 010 845	1 179 619	160 315	157 681
23 愛知	28 293 129	17 500 112	7 573 457	7 449 731	212 779	547 425	1 212 474	1 506 625	10	20
24 三重	607 342	418 632	646 686	813 039	—	—	862 618	929 543	—	—
25 滋賀	78	90	333	766	122	288	26 168	52 498	2 570	2 820
26 京都	19 323	22 839	20 421	35 439	4 405	10 247	13 540	21 599	—	—
27 大阪	42 129 363	23 120 584	291 221	434 381	—	—	381 785	452 712	—	—
28 兵庫県	470 436	333 922	4 284 071	3 696 332	236 132	264 534	14 892	16 111	—	—
29 奈良	1 301 829	1 211 232	76 221	112 463	781 745	1 501 403	144 546	207 238	—	—
30 和歌山	181 325	198 193	69 152	139 701	902	1 803	10 688	16 682	65	71
31 鳥取	1 002	1 245	4 692	10 434	3 236	12 773	3 261	5 606	—	—
32 島根	8 687	6 467	7 879	14 583	5 480	31 748	137	251	—	—
33 岡山	27 307	26 397	612 563	766 283	4 939	11 990	391 656	373 877	—	—
34 広島	37 901	28 560	4 360 936	4 709 744	1 036 362	2 649 703	208 605	193 626	—	—
35 山口	268 439	262 324	507 580	396 439	37 867	75 691	204 198	186 981	12 393	19 691
36 徳島	4 166	2 916	94 292	81 202	14	42	208 463	184 833	—	—
37 香川	1 792	1 721	13 891	16 577	108	140	32 487	33 712	—	—
38 愛媛	2 094 914	1 653 174	365 889	408 917	2 616 553	6 425 421	460 503	462 848	—	—
39 高松	6 244	8 365	220 974	312 159	9 198	15 033	66 736	97 896	—	—
40 福岡	30 942	34 015	537 255	785 220	2 212 353	8 795 528	282 995	367 707	—	—
41 佐賀	284	568	5 360	10 720	98	265	—	—	—	—
42 長門	91 824	118 763	96 935	161 472	7 783	27 598	19 526	28 643	—	—
43 熊本	707	674	291 906	455 691	—	—	176 547	213 837	—	—
44 大分	10 770	7 602	42 973	77 039	1 660	3 732	18 664	26 199	—	—
45 宮崎	...	...	...	...	...	...	...	...	...	...
46 鹿兒島	2 050	2 010	42 637	86 982	2 811	7 488	6 493	13 112	220	440
47 沖縄	252	208	99 877	107 491	153 466	660 403	650	611	—	—

### 産 額

## 品 目 別 表 (續)

共ノ他 品 目	價 額	特 殊 物										價 額 計
		タ オ ル		調 帯 ホ ー ス		テ ー プ 類		其ノ他		價 額 計		
		数 量	價 額	数 量	價 額	数 量	價 額	数 量	價 額			
計	23 788 659	179 597 370	11 154 410	12 585 909	155 465	138 801	175 408 577	892 251	14 256 491	27 873 452	671 211 860	
—	—	45	2 314	2 840	—	—	—	—	—	30	2 870	2 915
—	—	311 989	125	249	—	—	—	—	—	60	309	326 125
—	8 139	115 593	15 058	23 151	—	—	—	—	—	66	23 217	140 487
—	56 345	333 514	—	—	—	—	—	—	—	20 730	20 730	1 607 961
—	30 208	454 112	29 654	45 263	—	—	—	—	—	22 132	67 396	521 507
—	14 928	1 352 421	—	—	—	—	—	—	—	4 031	4 031	1 591 807
—	7 662	232 365	—	—	—	—	—	—	—	271 425	271 425	1 211 029
—	775 008	910 406	—	—	—	—	—	—	—	17 379	17 379	1 035 850
—	133 817	10 152 252	—	—	—	—	—	—	—	30 305	30 305	17 961 608
—	19 789	4 132 313	54 260	65 804	—	—	—	—	—	93 707	159 511	7 366 064
—	1 508 461	9 587 249	10 887	85 523	—	—	1 563 271	46 036	497 961	629 520	15 471 525	
—	184 209	1 297 701	—	—	—	—	—	—	—	130 762	130 762	1 433 166
—	21 661	4 571 925	83 400	53 684	10 925	10 429	4 290 626	119 170	17 651	200 934	16 733 020	
—	733	360 739	—	—	—	—	—	—	—	—	—	1 617 076
—	1 060 337	5 404 398	—	—	31 200	8 480	150 937 651	381 568	51 993	442 041	6 186 186	
—	615	2 150 473	10 350	12 228	—	—	—	—	—	—	—	4 702 594
—	25 720	312 146	865	1 092	—	—	5 760	403	7 330	8 825	2 204 041	
—	1 479	159 062	415	603	—	—	—	—	—	—	—	5 985 363
—	1 319	69 597	—	—	—	—	—	—	—	—	—	69 597
—	33 249	268 827	1 710	2 550	—	—	—	—	—	18 864	21 414	291 867
—	570 839	2 786 095	—	—	—	—	—	—	—	—	—	12 607 765
—	4 262 121	27 059 665	—	—	—	—	—	—	—	505 234	505 234	51 030 522
—	2 627 596	29 631 509	272 387	297 891	—	—	—	—	—	486 594	784 485	120 566 713
—	110 163	2 271 377	1 400 879	2 440 583	—	—	—	—	—	952 463	3 393 046	27 285 079
—	56 879	113 341	22 722	22 136	56 540	44 120	—	—	—	454 796	521 052	5 647 265
—	58 533	148 657	38 422	34 903	—	—	—	—	—	62 996	97 899	2 719 004
—	4 676 507	28 684 184	4 160 881	4 427 981	—	—	243 360	1 521	8 343 813	12 773 315	148 106 217	
—	1 496 214	5 807 113	506 520	869 717	56 800	75 772	—	—	—	53 455	998 944	37 244 028
—	667 429	3 699 765	72 172	65 782	—	—	—	—	—	64 321	130 103	11 919 959
—	15 212	371 662	87 759	128 243	—	—	—	—	—	74 000	202 243	44 355 061
—	506	30 564	—	—	—	—	—	—	—	—	—	30 564
—	—	53 049	257	257	—	—	—	—	—	—	—	1 269 294
—	2 250 542	3 429 089	147 796	169 259	—	—	—	—	—	—	—	33 453 902
—	2 174 621	9 756 254	82 837	83 657	—	—	—	—	14 206 310	234 706	1 114 238	1 518 203
—	112 223	1 053 349	26 997	32 631	—	—	—	—	—	6 261	89 918	10 928 841
—	—	—	—	—	—	—	—	—	—	9 828	42 459	2 169 599
—	230 397	499 390	—	—	—	—	—	—	—	24 585	24 585	10 820 433
—	51 602	103 752	24 958	23 871	—	—	—	—	—	17 194	149 683	1 242 361
—	265 954	9 216 314	3 492 782	3 212 112	—	—	—	—	—	795 991	4 008 103	38 407 787
—												

綿織物

3. 地方別種

種類別 地方	一 月				二 月				三 月			
	廣幅物	小幅物	特殊物	計	廣幅物	小幅物	特殊物	計	廣幅物	小幅物	特殊物	計
	円	円	円	円	円	円	円	円	円	円	円	円
計	32275 744	14593 500	1916 795	48786 039	32048 152	12541 598	1475 515	45065 265	34859 304	20063 495	1784 410	56705 210
1 北海道	—	18	194	212	—	9	79	88	—	18	—	18
2 青森	10	25 921	82	26 013	1 135	20 610	34	21 779	2 507	29 558	18	32 083
3 岩手	86	8 203	1 897	10 186	120	7 426	2 034	9 580	210	12 452	2 700	15 362
4 宮城	102 143	24 529	1 339	128 011	77 528	23 803	1 223	102 554	116 257	26 997	1 935	145 189
5 秋田	—	35 970	3 378	39 348	—	26 669	2 112	28 781	—	40 869	4 058	44 927
6 山形	10 004	130 297	191	140 402	13 456	129 082	187	142 725	32 232	164 471	240	196 943
7 福島	35 000	18 367	23 620	76 987	39 584	12 962	12 397	64 943	53 185	23 750	25 665	102 600
8 茨城	—	84 732	9 909	94 641	—	83 244	7 470	90 714	12 064	98 292	—	110 356
9 栃木	681 078	778 889	2 592	1462 559	684 101	697 262	—	1381 363	799 240	1213 786	1 867	2014 893
10 群馬	204 348	424 191	3 742	632 281	229 145	199 223	7 685	436 053	280 824	433 670	7 543	722 037
11 埼玉	364 624	798 810	42 640	1206 074	332 866	478 893	24 910	836 666	384 346	838 662	12 362	1235 370
12 千葉	—	126 914	12 344	139 258	—	74 735	2 375	77 110	—	116 128	2 125	118 253
13 東京	397 913	15 741	17 015	430 669	661 381	309 422	12 924	983 727	881 098	387 870	26 799	1295 767
14 神奈川	77 671	18 750	—	96 421	86 115	26 416	—	112 531	118 499	36 396	—	154 895
15 新潟	32 607	379 614	31 352	443 573	29 294	313 203	10 886	353 383	29 031	798 162	36 822	864 015
16 富山	120 746	138 757	1 860	261 363	171 663	156 811	1 860	330 334	176 056	183 343	1 488	360 887
17 石川	107 904	17 236	456	125 586	119 532	22 031	403	141 966	113 851	21 514	761	136 126
18 福井	527 076	15 059	87	542 222	307 447	13 850	109	321 406	503 533	18 300	109	521 942
19 山梨	—	5 076	—	5 076	—	2 581	—	2 581	—	3 308	—	3 308
20 長野	—	10 965	—	10 965	—	20 947	—	20 947	—	34 677	—	34 677
21 岐阜	603 144	124 534	—	727 678	843 911	175 053	—	1 018 964	1 021 839	350 114	—	1 371 953
22 静岡	1339 517	1432 853	30 036	2802 406	1332 200	2220 763	32 093	3585 116	1 821 429	2929 586	36 959	4787 974
23 愛知	6273 617	2869 716	30 163	9173 496	4983 456	1820 512	20 769	6824 737	5647 281	2956 869	25 550	8629 700
24 三重	1589 801	178 996	287 752	2056 549	1779 417	154 869	236 625	2170 911	1752 280	222 579	334 071	2308 930
25 滋賀	480 683	6 800	9 936	497 428	390 971	8 707	53 460	453 138	539 802	13 224	31 275	584 301
26 京都	114 188	5 455	10 255	129 898	162 477	21 678	8 772	192 927	172 555	21 011	11 155	204 721
27 大阪	8832 376	2940 468	669 305	12442 149	8556 005	2525 473	678 140	11759 619	8521 910	155 015	563 796	12240 751
28 兵庫	909 334	150 561	77 804	1137 699	1383 605	—	—	1383 605	2041 180	681 425	89 430	2312 035
29 奈良	945 182	408 022	3 120	1356 324	918 763	385 951	—	1394 714	1030 704	347 137	3 780	1371 621
30 和歌山	2803 055	42 878	48 099	2894 032	2526 268	24 216	12 075	2562 559	2558 291	20 239	11 554	2590 084
31 鳥取	—	6 986	—	6 986	—	1 945	—	1 945	—	3 774	—	3 774
32 島根	102 554	4 455	—	107 009	107 172	10 600	39	117 811	99 102	2 207	41	101 350
33 岡山	1692 318	229 628	162 950	2084 896	3093 182	298 013	46 947	3438 142	1824 226	398 126	122 443	2344 795
34 広島	109 887	759 323	10 469	879 679	60 230	643 626	5 601	709 457	144 395	1360 861	11 002	1516 258
35 山口	100 851	92 459	1 302	194 612	96 638	62 481	2 717	161 836	138 151	87 856	16 040	242 047
36 徳島	788 071	44 915	1 059	834 045	601 528	31 695	271	633 494	861 263	50 087	647	911 997
37 香川	64 432	14 435	12 845	91 712	76 246	8 313	7 171	91 730	99 079	6 021	15 547	120 647
38 愛媛	1933 851	1135 524	306 062	3375 437	1483 630	642 953	207 203	2333 786	2170 939	1427 107	341 589	3939 635
39 高松	3 233	31 650	57 170	92 053	2 469	30 879	41 611	74 959	5 629	99 827	2 655	108 111
40 福岡	399 482	854 392	34 165	1288 039	409 120	708 365	24 026	1141 511	451 312	1227 066	33 409	1711 787
41 佐賀	77 173	1 465	5 153	83 791	70 582	1 400	8 058	80 040	67 133	1 280	7 001	75 414
42 長崎	50 400	40 184	300	90 884	47 880	36 948	285	85 113	47 329	43 836	300	91 465
43 熊本	8 752	54 887	—	63 639	8 448	48 713	—	57 161	9 387	75 377	—	84 764
44 大分	252 033	12 552	6 096	270 681	193 542	10 235	2 869	206 646	170 257	8 459	1 627	180 343
45 宮崎	—	—	—	—	—	—	—	—	—	—	—	—
46 鹿児島	140 600	9 211	56	149 867	166 984	9 797	36	176 817	169 898	7 881	47	177 826
47 沖縄	—	83 203	—	83 203	—	39 234	59	39 293	—	84 279	—	84 279

参考、宮崎県ハ調査ヲ缺ク(昭和元年ニ於ケル産額 145 241圓)

産 額

類 別 月 別 表

種類別 番 號	四 月				五 月				六 月			
	廣幅物	小幅物	特殊物	計	廣幅物	小幅物	特殊物	計	廣幅物	小幅物	特殊物	計
	円	円	円	円	円	円	円	円	円	円	円	円
計	34528 259	16689 192	2002 038	53219 489	39555 235	17649 445	2012 429	59217 109	39122 401	14965 889	1938 492	56026 782
1	—	—	210	210	—	—	36	36	—	—	136	136
2	874	26 221	10	27 105	222	10 715	6	10 943	4 435	42 221	23	46 679
3	240	12 463	1 538	14 241	90	12 999	1 731	14 820	198	10 207	1 920	12 325
4	110 162	28 188	2 070	140 420	105 452	33 902	2 168	141 522	101 919	33 515	1 854	137 288
5	—	47 031	3 766	50 797	—	44 147	5 233	49 380	—	43 144	3 934	47 078
6	20 136	197 301	453	217 890	21 142	122 243	420	143 805	20 125	89 486	207	109 818
7	51 651	22 500	23 980	98 131	26 617	22 157	23 035	71 809	50 961	15 600	23 233	89 794
8	12 672	104 503	—	117 175	13 044	77 096	—	90 140	12 276	81 229	—	93 505
9	785 450	1200 486	2 215	1988 151	783 772	1 165 695	2 698	1952 165	723 139	857 907	3 515	1584 561
10	235 538	473 193	40 966	749 697	222 950	570 829	37 158	830 937	210 015	280 025	20 172	510 212
11	793 350	978 640	68 971	1840 961	432 324	1068 559	47 032	1547 915	499 937	846 216	93 249	1439 492
12	—	188 124	2 255	190 379	—	196 404	2 288	198 692	—	84 798	32 500	117 298
13	1054 376	372 106	26 049	1452 531	1954 707	396 884	31 684	2383 335	1036 596	509 603	16 736	1562 935
14	100 326	42 569	—	142 895	102 386	44 942	—	147 328	105 111	31 627	—	136 738
15	35 179	544 246	47 829	627 304	23 318	622 669	43 507	689 494	23 132	598 874	39 763	661 769
16	176 957	222 160	1 240	400 357	224 410	177 339	2 860	404 609	198 508	235 088	2 220	435 816
17	128 982	29 407	532	158 921	117 562	30 235	1 603	149 400	167 703	28 430	—	196 133
18	468 813	17 288	67	486 168	470 998	17 531	102	488 631	469 480	16 508	—	485 988
19	—	7 284	—	7 284	—	6 268	—	6 268	—	7 226	—	7 226
20	—	36 105	—	36 105	—	29 837	3 444	33 281	51	30 664	2 535	33 250
21	739 299	150 458	—	889 757	789 903	286 545	—	1076 448	755 190	269 776	—	1024 966
22	1836 007	2105 588	38 393	3979 988	2004 813	2576 401	39 217	4620 431	2089 146	2185 547	36 826	4311 519
23	5765 814	2685 733	17 190	8468 737	8005 031	2863 209	29 464	10897 704	8590 267	2692 588	32 325	11315 180
24	1824 200	231 207	269 130	2324 537	1701 678	229 807	322 966	2254 451	1831 793			

綿織物

3. 地方別種

種類別 地方	七月				八月				九月			
	廣幅物	小幅物	特殊物	計	廣幅物	小幅物	特殊物	計	廣幅物	小幅物	特殊物	計
計	3920738	13286448	1983117	54476949	39185829	13453650	2478177	55117656	43281371	15698720	1956635	60936786
1北海道	—	—	229	229	—	—	246	246	—	—	320	320
2青森	1250	31251	8	32509	1224	23378	30	24632	308	23393	76	23777
3岩手	45	11369	1901	13315	80	8046	1820	9946	158	9073	1931	11162
4宮城	101906	31015	1863	134784	88615	25384	1740	115739	100003	26064	1718	127785
5秋田	—	40128	8776	48904	—	29717	7840	37557	—	39595	8380	47975
6山形	18032	75020	741	93853	20354	71102	740	92196	25572	87019	236	112827
7福島	60837	21981	24469	107287	65391	10620	23273	99284	68531	19026	24575	112132
8茨城	12686	52973	—	65659	11083	58195	—	69278	12355	69026	—	81958
9栃木	526546	612011	2514	1141071	492984	700879	1698	1195561	615257	941351	2619	1559227
10群馬	227942	130822	5631	364395	224848	261887	6447	493182	259202	394954	7015	661171
11埼玉	453293	659583	71082	1183958	434089	764540	54956	1253585	425379	870816	53192	1349387
12千代田	—	79303	3125	82428	—	76709	31000	107709	479	118046	20500	139025
13東京都	971752	430374	15194	1417320	1043261	449495	9589	1502345	944160	488703	4454	1437317
14神奈川	106704	21347	—	128051	102639	27007	—	129646	117373	33847	—	151220
15新潟	23175	373240	40599	437014	31241	393636	33264	458141	39063	442954	35619	517636
16富山	191319	215755	—	407074	190297	207316	—	397523	227891	180059	700	408650
17石川	126070	26538	718	153326	175947	27551	670	204168	194583	25331	1096	221010
18福井	515131	17105	129	532365	347213	13099	—	360312	523940	14700	—	538640
19山梨	—	6974	—	6974	—	6314	—	6314	—	6706	—	6706
20長野	—	24740	405	25145	1575	19429	375	21379	—	9882	3660	13542
21岐阜	712233	240436	—	952669	772378	208100	—	980478	842541	336694	—	1179235
22静岡県	1803521	1761205	66070	3630796	1998104	2244929	36974	4280007	1948159	2630795	43129	4622083
23愛知	8615880	2456024	30876	11102780	7454920	1777298	89425	9321643	8330601	2462324	103561	10896486
24三重	1748887	212112	285077	2246076	1718031	193321	251499	2162851	1755811	176258	250117	2182186
25滋賀	383114	16436	44634	444184	347771	2723	57645	408139	390887	1603	55547	448037
26京都	184579	7105	10661	202345	214117	7815	3823	225755	233217	14348	6093	253658
27大阪府	8341619	2226054	667962	11235635	8408186	2212018	129442	11914646	9570570	2131107	689577	12391254
28兵庫県	2677303	572758	81697	3331753	3073120	746944	71953	3892017	2637046	666024	74590	3377660
29奈良	535166	288992	8291	832449	538256	174469	16263	728988	519188	191803	9883	729874
30和歌山	4017075	18572	12578	4048225	5378589	19961	15178	5413728	6641493	26727	11136	6679356
31鳥取	—	1207	—	1207	—	960	—	960	—	1432	—	1432
32島根	88554	2316	18	90888	75631	1807	11	77449	98691	1828	20	100539
33岡山	2399746	264596	120735	2785077	2047896	226388	120983	2395267	2160934	330571	137051	2628556
34広島	68830	687641	6062	762533	83043	881680	3623	968346	85481	962072	7139	1054692
35山口	83990	67770	239	151999	74037	80214	3787	158038	56057	94474	1798	152329
36徳島	845219	36148	5385	886752	808926	38800	2103	849829	948509	48908	1405	998822
37香川	51628	7564	12431	71623	65859	8873	9569	84301	66552	4937	11977	83466
38愛媛	2343804	704664	405868	3454336	1930011	570451	289904	2790366	2413705	788510	349713	3551928
39高知	1979	85579	1863	89421	293	47940	2431	50640	30	38848	1959	40837
40福岡	425405	613128	33075	1071608	426571	674183	24367	1125121	432670	842129	25131	1299930
41佐賀	51452	1020	6891	59363	53297	920	6678	60895	51514	960	7522	59996
42長崎	66369	19347	280	85996	68349	24322	280	92951	64462	25540	280	90282
43熊本	107928	57570	—	165498	109332	53658	—	162990	150324	43483	—	193807
44大分	166811	10030	5027	181868	158698	10363	3533	172594	182119	10807	2962	195888
45宮崎	...	...	...	...	...	...	...	...	...	...	...	...
46鹿兒島	149544	10967	9	160520	149687	5315	12	155014	146556	6105	12	152673
47沖縄	—	55683	4	55687	—	65894	6	65900	—	59311	2	59313

産額

類別月別表 (續)

種類別 地方	十月				十一月				十二月				番 號
	廣幅物	小幅物	特殊物	計	廣幅物	小幅物	特殊物	計	廣幅物	小幅物	特殊物	計	
計	43884232	14053569	3243524	61181385	42958693	12713264	3489126	59161069	42835368	13888539	3593134	60317101	
—	—	—	401	401	—	—	487	487	—	—	532	532	1
54	28960	—	7	29021	328	25062	—	25390	1480	24699	15	26194	2
60	9855	—	2100	12015	180	6645	—	8745	210	6855	—	8790	3
128064	23709	—	1513	153286	92764	29006	—	123240	128904	27402	—	158143	4
—	39959	—	6900	46859	—	33797	—	39960	—	33086	—	39941	5
26997	96030	—	274	123301	14136	103236	—	117648	13109	87224	—	100399	6
83108	17365	—	21021	121494	85977	23784	—	132686	86397	24253	—	133882	7
8457	76685	—	—	85142	7108	61743	—	68851	6320	62111	—	68431	8
639877	760801	—	2468	1403146	573590	578659	—	1154859	474017	644526	—	1124529	9
272715	333802	—	8359	614876	354135	272445	—	634627	352578	357272	—	716596	10
375791	769060	—	52161	1197012	373446	695147	—	1125161	385311	818323	—	1256031	11
—	88304	—	13000	101304	—	82339	—	88589	4224	65897	—	73121	12
1003371	354182	—	6039	1363592	983368	348986	—	1348440	1028117	508560	—	1555042	13
113242	34967	—	148209	115753	—	134864	—	110518	110518	23760	—	134278	14
29322	367578	—	38080	434980	27589	23980	—	360366	16796	276192	—	338511	15
271590	154031	—	425621	286680	152890	—	439570	303866	126924	—	—	430790	16
211956	29327	—	1053	242336	208131	27903	—	236739	210849	26653	—	238330	17
539579	6762	—	—	546341	607717	4473	—	612190	544771	4387	—	549158	18
—	7039	—	—	7039	—	5922	—	5922	—	4899	—	4899	19
—	15703	—	3810	19513	—	19275	—	23100	—	16603	—	19963	20
951555	217255	—	—	1168810	800639	223208	—	1023847	989038	203922	—	1192960	21
2196591	2587494	—	49802	4833887	2528721	2127963	—	4702599	2557355	2256541	—	4863716	22
8267703	2297093	—	124276	10689072	8898248	2314576	—	1477011	9317901	2435567	—	11886653	23
1820976	184627	—	259878	2265481	2007495	142411	—	270567	2030287	130927	—	2550651	24
398864	2242	—	61217	462323	389017	5203	—	450966	364922	11797	—	435363	25
248079	15554	—	5437	269670	231297	8585	—	244952	210782	5661	—	222350	26
9819188	2129811	—	1873204	13822203	10065136	2114873	—	14170593	9995801	2033190	—	14137682	27
3129889	410133	—	80382	3620404	3071780	362543	—	96763	3156872	618514	—	3871863	28
619584	181260	—	12709	813553	606250	208787	—	826061	632286	277027	—	922025	29
5393439	22406	—	8662	5424507	3439360	36459	—	3514651	2898811	21840	—	2929681	30
—	2054	—											

3. 地方別種類別月別表 (續)

地 方	種 類 別 月 別	合 計			
		廣幅物	小幅物	特殊物	計
計		463 741 038	179 597 370	27 873 452	671 211 860
1 北海	道	—	45	2 870	2 915
2 青森	手	13 827	311 989	309	326 125
3 岩手	城	1 677	115 593	23 217	140 487
4 宮城	田	1 253 717	333 514	20 730	1 607 961
5 秋田		—	454 112	67 395	521 507
6 山形		235 355	1 352 421	4 031	1 591 807
7 福島		707 239	232 365	271 425	1 211 029
8 茨城		108 065	910 406	17 379	1 035 850
9 栃木		7 779 051	10 152 252	30 305	17 961 608
10 群馬		3 074 240	4 132 313	159 511	7 366 064
11 埼玉		5 254 756	9 587 249	629 520	15 471 525
12 千代田		4 703	1 297 701	130 762	1 433 166
13 東京		11 960 160	4 571 926	200 934	16 733 020
14 神奈川		1 256 337	360 739	—	1 617 076
15 新潟		339 747	5 404 398	442 041	6 186 186
16 富山		2 539 893	2 150 473	12 228	4 702 594
17 石川		1 883 070	312 146	8 825	2 204 041
18 福山		5 825 698	159 062	603	5 985 363
19 山梨		—	69 597	—	69 597
20 長野		1 626	268 827	21 414	291 867
21 岐阜		9 821 670	2 786 095	—	12 607 765
22 静岡		23 455 623	27 059 665	505 234	51 020 522
23 愛知		90 150 719	29 631 509	784 485	120 566 713
24 三重		21 620 656	2 271 377	3 393 046	27 285 079
25 滋賀		5 012 872	113 341	521 052	5 647 265
26 京都		2 472 448	148 657	97 899	2 719 004
27 大阪		106 648 718	28 684 184	12 773 315	148 106 217
28 兵庫		30 437 971	5 807 113	998 944	37 244 028
29 奈良		8 090 091	3 699 765	130 103	11 919 959
30 和歌山		43 781 156	371 662	202 243	44 355 061
31 鳥取		—	30 564	—	30 564
32 島根		1 215 988	53 049	257	1 269 294
33 岡山		28 506 610	3 429 089	1 518 203	33 453 902
34 廣島		1 082 669	9 756 254	89 918	10 928 841
35 山口		1 073 791	1 053 349	42 459	2 169 599
36 徳島		10 296 458	499 390	24 585	10 820 433
37 香川		988 926	103 752	149 683	1 242 361
38 愛媛		25 183 370	9 216 314	4 008 103	38 407 787
39 高知		23 322	670 203	117 365	810 890
40 福岡		5 215 198	9 997 632	343 249	15 556 079
41 佐賀		608 355	13 453	83 603	705 411
42 長門		762 200	351 695	2 515	1 116 410
43 熊本		1 024 643	670 203	—	1 694 846
44 大分		2 239 261	118 945	43 275	2 401 481
45 宮崎		—	—	—	—
46 鹿兒島		1 789 162	112 468	337	1 901 967
47 沖縄		—	770 514	80	770 594

綿 織 物  
4. 生産高、輸入高、輸出高  
及内地消費高對照表

月 別	生産高	輸入高	輸出高	消費高
計	671 211	7 530	383 849	294 922
1 月	48 786	746	30 364	19 168
2 月	46 065	694	30 515	16 244
3 月	56 706	696	30 814	26 588
4 月	53 219	479	27 817	25 881
5 月	59 217	538	29 120	30 635
6 月	56 027	409	29 492	26 944
7 月	54 477	660	31 881	23 256
8 月	55 118	1 191	36 989	19 320
9 月	60 937	759	40 243	21 453
10 月	61 181	466	37 336	24 311
11 月	59 161	477	30 609	29 029
12 月	60 317	445	28 669	32 093

昭和三年三月七日印刷

昭和三年三月十日發行

商工大臣官房統計課

東京市京橋區木挽町一丁目十四番地

印刷者 石井精一郎

東京市京橋區木挽町一丁目十四番地

印刷所 安信舎印刷所

電話京橋 (56) 二四九四番

3A33

14.4

787

14. 4-787  
1200501208653

787

終