





始



正 3713

昭和二年

蠶絲類及真綿統計表

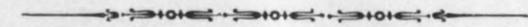


農林大臣官房統計課

昭和三年六月刊行



蠶絲類及真綿統計表



農林大臣官房統計課

昭和三年六月刊行



深寄贈本

14-4-219

凡 例

- 一、本編ハ大正十四年農林省令第二十五號農林省統計報告規則ニ基キ道府縣ヨリ提出セル報告書ニ依リ之ヲ編成ス但シ第四表ハ佛國里昂蠶絲商組合、第五表及第六表中輸出入ノ分ハ大藏省ノ各調査資料ニ依ル
- 二、本編ハ昭和二年ノ事實ヲ掲載シ尙各表ノ冒頭ニ最近十箇年間ニ於ケル數字ヲ添附シテ累年比較ノ便ニ供ス
- 三、本編各表中事實ナキモノニ付テハ「一」ヲ、事實不詳ナルモノ又ハ調査ヲ缺クモノニ付テハ「…」ヲ附ス
- 四、本編各表中道府縣名ヲ記載セザルモノアルハ全然掲記スベキ事實ナキニ依リ之ヲ省略シタルモノトス
- 五、累年ノ數字ニシテ前年刊行ノ統計表ト異ルモノアルハ誤謬訂正ヲ爲シタルニ由ル
- 六、大正十一年分ニ◎ヲ附シタルハ震災ニ因リ統計資料焼失シタルガ爲神奈川縣ノ分ヲ含マザルモノトス

昭和三年六月

農林大臣官房統計課



製絲場數 昭和二年ニ於ケル製絲場數ハ 83,568 ニシテ前年ニ比スレバ 8,183 (九分) ヲ減少セリ、之ヲ釜數ノ多少ニ依リ區別シ前年ニ對スル増減ヲ掲グレバ次ノ如シ

總數	83,568 (本年)	減	8,183 (前年ニ比シ) (九分)
十釜未満使用ノモノ	80,034 (九割五分八厘)	減	8,277 (九分)
十釜以上五十釜未満使用ノモノ	1,734 (二分一厘)	減	13 (一分)
五十釜以上百釜未満使用ノモノ	875 (一分)	増	37 (四分)
百釜以上三百釜未満使用ノモノ	707 (八厘)	増	58 (九分)
三百釜以上使用ノモノ	218 (三厘)	増	12 (六分)

又之ヲ器械絲、座繰絲、玉絲ノ別ニ分テ前年ニ對スル増減ヲ掲グレバ

器械絲	3,787 (本年) (四分六厘)	増	19 (前年ニ比シ) (五分)
座繰絲	66,587 (七割九分六厘)	減	6,992 (一割)
玉絲	13,194 (一割五分八厘)	減	1,210 (八分)

ニシテ座繰絲大部分ヲ占ム、而シテ最近十箇年間ニ於ケル趨勢ヲ觀ルニ總數及十釜未満ノモノハ毎年漸減シ、十釜以上ノモノハ増減一樣ナラザルモ夫レ以上ノモノ換言スレバ大規模ノモノハ近年稍漸増ノ傾向ヲ示セリ。尙之ヲ器械絲、座繰絲、玉絲ノ別ニ觀レバ器械絲ハ大正十年迄ハ漸増ノ傾向ナリシガ十一年以來相次テ減少シ昭和元年以降再ビ漸増ノ傾向ヲ示セリ、座繰絲ハ逐年減少ノ傾向著シク、玉絲ハ大體ニ於テ大正十年迄漸増ノ傾向ヲ辿リシモ爾後漸減ノ傾向ニ轉ジ、昭和元年以降激減セリ、更ニ之ヲ地方別ニ觀レバ群馬ノ 9,126 最モ多ク之ニ亞グハ福島、東京、神奈川、長野、埼玉ノ順序ナリ。

繰絲釜數 昭和二年ニ於ケル繰絲釜數ハ 425,694 ニシテ前年ニ比シ 1,480 (三厘) ヲ減少セリ、之ヲ製絲場ニ於テ使用スル釜數別ニ依リテ區別スレバ次ノ如シ

總數	425,694
十釜未満使用ノ製絲場ニ於ケルモノ	105,581 (二割四分八厘)
十釜以上五十釜未満	42,918 (一割一厘)
五十釜以上百釜未満	58,365 (一割三分七厘)
百釜以上三百釜未満	110,927 (二割六分一厘)

三百釜以上使用ノ製絲場ニ於ケルモノ 107,903 (二割五分三厘)

又之ヲ器械絲、座繰絲、玉絲ノ別ニ分テバ器械絲297,679(六割九分九厘)、座繰絲66,587(二割一分八厘)、玉絲 35,065(八分三厘)ナリ、而シテ製絲場數中座繰絲ガ著シク多數ナルニ反シ、繰絲釜數ニ於テハ器械絲ガ遙カニ多數ナルハ其ノ規模ノ大小ニ依ルモノナルベシ、最近十箇年間ニ於ケル趨勢ヲ觀ルニ大正九年及十三年ニ於テ幾分ノ増加ヲ見タルモ概シテ漸減ノ傾向ニアリ、尙器械絲、座繰絲、玉絲ノ各別ニ付テ觀レバ器械絲ハ大正十年迄ハ漸増ノ傾向ナリシモ十一年ヨリ十三年迄漸減シ、十四年以降再ビ漸増ノ傾向ヲ示シ、座繰絲ハ逐年漸減ノ傾向著シク、玉絲ハ漸増ノ傾向ナリシモ大正九年ヲ最高トシテ爾後漸減ノ傾向ヲ示セリ。

之ヲ地方別ニ觀レバ長野ノ 90,410 最モ多ク、之ニ亞グハ遙ニ下テ群馬ノ 43,133 ニシテ其ノ他愛知、埼玉、福島、山梨、岐阜、山形ノ順序ナリ。

器械製絲緒數 昭和二年ニ於ケル器械製絲ノ緒數ハ1,200,994ニシテ前年ニ比シ 88,387 (八分)ヲ増加セリ。之ヲ釜數別ニ依リテ區別シ一釜平均緒數ヲ觀レバ次ノ如シ

十釜未満使用ノ製絲場ニ於ケルモノ	7,703 (一分)	2.9
十釜以上五十釜未満	113,775 (九分)	3.4
五十釜以上百釜未満	192,305 (一割六分)	3.7
百釜以上三百釜未満	430,314 (三割六分)	4.2
三百釜以上	456,897 (三割八分)	4.4

製絲職工數 昭和二年ニ於ケル製絲職工數ハ總數 496,329人、男 33,735人(七分)、女 462,594人(九割三分)ニシテ之ヲ前年ニ比スレバ總數ニ於テ12,987人(三分)ヲ増加セリ。

而シテ之ヲ製絲場ニ於テ使用スル釜數別ニ依リテ區別スルトキハ

十釜未満使用ノ製絲場ニ於ケル職工數	106,305人 (二割一分四厘)
十釜以上五十釜未満	46,783人 (九分四厘)
五十釜以上百釜未満	66,047人 (一割三分三厘)
百釜以上三百釜未満	135,856人 (二割七分四厘)
三百釜以上五百釜未満	63,915人 (一割二分九厘)
五百釜以上千釜未満	66,216人 (一割三分三厘)
千釜以上	11,207人 (二割三分)

ニシテ更ニ之ヲ器械絲、座繰絲、玉絲ノ別ニ分テハ

器械絲ノ製絲ニ従事スル職工數	365,576人 (七割三分七厘)
座繰絲	93,504人 (一割八分八厘)
玉絲	37,249人 (七分五厘)

ニシテ器械絲ノ製絲ニ従事スル職工數七割以上ヲ占ム。

蠶絲産額 昭和二年ニ於ケル蠶絲産額ハ生絲 10,040,901 貫、屑物 3,772,750 貫、價額合計 832,032,691 圓ニシテ之ヲ前年ニ比スレバ生絲ニ於テ 881,253 貫(九分六厘)、屑物ニ於テ 214,857 貫(六分)ヲ各増加シタルモ價額合計ニ於テ 48,867,015圓(五分五厘)ヲ減少セリ、之ヲ器械絲、座繰絲、玉絲ノ別ニ分テバ

生絲	8,961,747貫(八割九分二厘)	458,536貫(四分六厘)	620,618貫(六分二厘)
屑物	3,387,429貫(八割九分八厘)	157,160貫(四分二厘)	228,159貫(六分)

ナリ。最近十箇年間ニ於ケル趨勢ヲ觀ルニ生絲、屑物ヲ通ジ數量、價額共ニ年々漸増ノ勢著シカリシガ、大正九年ニ於ケル世界の財界不況ノ影響ヲ受ケテ急激ナル絲價ノ低落ニ依リ著シク其ノ産額ヲ減少シ、特ニ總價額ノ如キハ大正八年ニ比シ三割九分ノ激減ヲ示セリ、然ルニ大正十年ヨリ絲價漸次回復シタルニ依リ再ビ漸増ノ傾向ヲ示シ本年ハ生産量ニ於テ最高記録ヲ示スニ至レルモ價額ハ前年ヨリ減少セリ。又之ヲ地方別ニ觀レバ生絲、屑物共ニ長野一頭地ヲ抜き生絲 2,484,719 貫、屑物 1,128,235 貫ヲ算シ、之ニ亞グハ生絲ニ在リテハ愛知、群馬、埼玉、山梨、福島、愛媛、三重ノ順序ニシテ屑物ニ在リテハ愛知、埼玉、群馬、兵庫ノ順序ナリ。

眞綿 昭和二年ニ於ケル眞綿ハ製造場數 23,944、生産數量 90,014貫、價額2,808,835圓ニシテ、之ヲ前年ニ比スレバ製造場數ニ於テ 9,216(二割八分)ヲ減ジタルモ生産數量ニ於テ 14,473貫(一割九分)ヲ、價額ニ於テ 262,432(一割)ヲ増加セリ、而シテ生産額ヲ地方別ニ觀ルトキハ滋賀ノ 24,338貫ヲ最高トシ、之ニ亞グハ福島、愛知、長野、廣島、山梨ノ順序ナリ。

天蠶絲及柞蠶絲 昭和二年ニ於ケル天蠶絲及柞蠶絲ハ製造場數 95、繰絲釜數 137、職工數 110 人ニシテ、生絲ノ生産額ハ天蠶絲 34 貫、價額 10,200 圓、柞蠶絲 27 貫、價額 2,430 圓ニシテ、前年ニ比シ天蠶絲ハ 67 貫、柞蠶絲ハ 37 貫ヲ減少シ其ノ産出ハ長野縣ノミナリトス。

1. 蠶 繭 類

年次	地方	總 數												總 價 額
		職 工						數						
		百釜以上三百釜未満		三百釜以上五百釜未満		五百釜以上千釜未満		千 釜 以 上		千 釜 以 上		千 釜 以 上		
		總 數	男	女	總 數	男	女	總 數	男	女	總 數	男	女	
大正	6	419 803 937
...	7	546 542 789
...	8	952 732 268
...	9	583 821 034
...	10	608 694 622
...	11	112 134	8 777	103 357	48 559	4 210	44 349	54 613	5 003	49 610	11 922	1 316	10 606	731 978 588
...	12	111 220	9 078	102 142	45 497	4 090	41 407	60 569	5 539	55 030	11 661	1 297	10 364	813 825 991
...	13	112 039	9 356	102 683	48 244	4 326	43 918	62 098	5 645	56 453	10 296	1 164	9 132	859 633 456
...	14	115 173	9 639	105 534	50 335	4 486	45 849	67 121	6 342	60 779	10 914	1 312	9 602	986 358 692
...	15	124 274	10 727	113 547	55 607	4 851	50 756	70 779	6 701	64 078	11 775	1 202	10 573	880 899 706
...	2	135 856	11 469	124 387	63 915	5 266	58 649	66 216	6 133	60 083	11 207	1 029	10 178	832 032 691
1	北海	—	—	—	—	—	—	—	—	—	—	—	—	17 256
2	道森	241	19	222	—	—	—	—	—	—	—	—	—	296 728
3	手	449	48	401	1 045	111	934	1 199	156	1 043	—	—	—	5 309 245
4	宮	2 237	215	2 022	—	—	—	940	130	810	—	—	—	7 022 823
5	城	350	14	336	—	—	—	—	—	—	—	—	—	1 096 929
6	山	6 438	426	6 012	2 575	157	2 418	—	—	—	—	—	—	21 772 927
7	福	4 825	457	4 368	1 457	123	1 334	3 688	302	3 386	—	—	—	26 769 921
8	茨	2 224	183	2 041	2 768	242	2 526	—	—	—	—	—	—	13 094 254
9	振	129	13	116	407	35	372	—	—	—	1 196	92	1 104	3 501 618
10	郡	9 246	591	8 655	2 039	180	1 859	7 895	612	7 283	—	—	—	55 421 953
11	山	3 770	410	3 360	1 650	136	1 514	9 497	1 150	8 347	2 900	308	2 592	52 871 193
12	形	147	15	132	437	38	399	—	—	—	—	—	—	2 087 936
13	島	1 313	100	1 213	—	—	—	784	52	732	—	—	—	8 508 066
14	城	1 645	134	1 511	—	—	—	—	—	—	—	—	—	7 157 060
15	木	1 460	130	1 330	1 004	78	926	—	—	—	—	—	—	8 365 913
16	馬	—	—	—	—	—	—	—	—	—	—	—	—	2 882 542
17	玉	169	7	162	—	—	—	—	—	—	—	—	—	1 381 183
18	葉	712	53	659	—	—	—	—	—	—	—	—	—	4 316 886
19	京	7 421	606	6 815	423	35	388	1 195	102	1 093	—	—	—	32 797 727
20	川	37 897	3 507	34 390	21 052	1 961	19 091	20 836	2 038	18 798	4 288	357	3 931	211 799 759
21	海	2 442	219	2 223	4 022	376	3 646	871	42	829	—	—	—	28 877 963
22	道	4 082	450	3 632	—	—	—	1 432	124	1 308	—	—	—	17 334 972
23	森	14 904	1 246	13 658	5 318	611	4 707	4 783	356	4 427	—	—	—	71 101 337
24	手	3 658	259	3 399	1 686	100	1 586	—	—	—	—	—	—	23 517 758
25	城	1 686	81	1 605	1 054	122	932	861	100	761	—	—	—	11 110 231
26	山	2 297	132	2 165	1 618	69	1 549	1 566	104	1 462	—	—	—	19 428 167
27	福	1 145	63	1 082	2 391	135	2 256	3 446	227	3 219	—	—	—	21 109 509
28	島	841	111	730	377	33	344	—	—	—	—	—	—	3 975 201
29	城	1 487	146	1 341	961	83	878	598	42	556	—	—	—	9 392 022
30	木	766	45	721	1 906	83	1 823	1 643	172	1 471	—	—	—	11 924 271
31	馬	—	—	—	—	—	—	—	—	—	—	—	—	8 449 892
32	玉	1 201	73	1 128	1 720	82	1 638	—	—	—	—	—	—	9 718 206
33	葉	2 572	197	2 375	770	—	770	—	—	—	—	—	—	5 689 957
34	京	1 329	128	1 201	—	—	—	—	—	—	—	—	—	1 877 499
35	川	438	35	403	—	—	—	—	—	—	—	—	—	13 989 765
36	海	1 025	107	918	703	110	593	—	—	—	—	—	—	1 869 357
37	道	383	38	345	—	—	—	—	—	—	—	—	—	25 189 229
38	森	3 936	264	3 672	—	—	—	—	—	—	—	—	—	11 597 160
39	手	1 549	139	1 410	738	56	682	—	—	—	—	—	—	8 847 368
40	城	922	89	833	1 036	22	1 014	1 010	32	978	—	—	—	4 541 860
41	木	326	6	320	400	30	370	—	—	—	1 443	92	1 351	—
42	馬	400	31	369	669	58	611	—	—	—	—	—	—	2 883 089
43	玉	3 402	200	3 202	2 084	111	1 973	—	—	—	—	—	—	14 855 290
44	葉	1 963	291	1 672	526	39	487	2 219	211	2 008	—	—	—	12 766 059
45	京	1 055	81	974	1 079	50	1 029	940	116	824	1 380	180	1 200	14 748 596
46	川	1 374	110	1 264	—	—	—	813	65	748	—	—	—	7 776 224
47	海	—	—	—	—	—	—	—	—	—	—	—	—	9 790

絲 類 (續)

年次	地方	數												總 價 額
		生 絲						絲 綉						
		白		黃		絲		白		黃		絲		
		數	價	數	價	數	價	數	價	數	價	數	價	
...	...	5 317 568	407 689 093	1 997 831	12 114 844	6				
...	...	5 795 542	526 708 280	2 094 592	19 834 509	7				
...	...	6 359 761	919 927 170	2 132 216	32 805 098	8				
...	...	5 833 854	570 488 816	1 843 813	13 332 218	9				
...	...	6 238 796	595 296 219	2 377 201	13 398 403	10				
...	...	6 397 704	717 106 204	5 575 417	622 994 564	822 287	94 111 640	2 276 833	14 872 384	11				
...	...	6 756 040	795 944 563	5 816 446	680 669 603	939 594	115 274 960	2 514 901	17 881 428	12				
...	...	7 577 170	837 230 977	6 158 148	673 368 553	1 419 022	163 862 124	2 879 022	22 402 779	13				
...	...	8 284 317	956 052 187	6 822 065	784 720 379	1 462 252	171 331 808	3 532 790	30 308 505	14				
...	...	9 159 648	856 477 276	7 192 563	671 588 953	1 967 035	184 888 323	3 557 893	24 422 430	1				
...	...	10 040 901	812 393 716	7 929 290	639 831 670	2 111 611	172 502 046	3 772 750	19 638 975	2				
...	...	290	16 734	206	11 291	84	5 443	64	522	1				
...	...	3 654	289 614	3 261	259 900	393	29 714	2 090	7 114	2				
...	...	60 430	5 217 409	39 800	3 367 195	21 130	1 850 214	21 375	91 836	3				
...	...	75 590	6 851 920	67 887	6 197 632	7 703	654 288	23 060	170 903	4				
...	...	12 633	1 071 027	10 124	841 642	2 509	229 385	3 180	25 902	5				
...	...	262 265	24 154 507	236 270	21 783 870	25 995	2 370 637	81 334	618 420	6				
...	...	320 372	25 967 728	283 081	22 880 852	37 291	3 086 876	119 140	802 193	7				
...	...	155 919	12 794 524	114 572	9 422 832	41 347	3 371 692	62 230	299 730	8				
...	...	41 784	3 417 490	37 354	3 057 678	4 430	359 812	23 049	84 128	9				
...	...	734 371	54 197 269	549 005	39 791 884	185 366	14 405 385	265 930	1 224 684	10				
...	...	614 221	51 959 778	510 896	43 272 480	103 325	8 687 298	319 468	911 415	11				
...	...	26 892	2 020 636	24 355	1 823 867	2 537	196 769	8 348	47 303	12				
...	...	99 950	8 321 161	99 691	8 306 670	259	14 491	19 656	186 605	13				
...	...	91 136	7 012 997	89 975	6 922 605	1 161	90 392	21 834	144 063	14				
...	...	106 497	8 171 923	94 623	7 226 974	11 874	944 954	40 573	193 985	15				
...	...	38 039	2 808 291	37 90										

1. 蠶 絲

年次 又ハ 地方	總數											
	肩				生皮				其ノ他			
	數	量	價	額	數	量	價	額	數	量	價	額
大正	6	214 040		2 020 619	987 338		8 234 160	796 453		1 880 065		
シ	7	219 296		3 026 438	1 075 009		13 827 942	800 287		2 980 129		
シ	8	240 423		5 150 941	1 136 950		22 843 798	754 843		4 810 359		
シ	9	165 906		1 870 300	996 477		9 399 966	681 430		2 061 952		
シ	10	165 756		1 721 260	1 086 182		9 028 773	1 125 263		2 648 370		
シ	11	135 651		1 642 424	1 179 545		10 378 697	961 637		2 851 263		
シ	12	121 893		1 496 514	1 284 565		13 134 298	1 105 443		3 250 616		
シ	13	131 889		1 653 767	1 426 670		16 722 333	1 320 463		4 028 679		
シ	14	149 738		2 471 728	1 625 451		22 883 331	1 757 601		4 971 446		
昭和	1	128 800		1 488 565	1 706 545		18 508 927	1 722 548		4 424 938		
シ	2	163 241		1 412 495	1 872 552		14 968 912	1 736 957		3 257 568		
1	北海	8	149	53	343	3	30					
2	道	153	312	594	5 153	1 343	1 649					
3	青	239	1 704	11 692	69 932	9 444	20 200					
4	岩	2 264	20 580	12 847	114 264	7 949	30 059					
5	宮	202	1 748	1 687	16 808	1 291	7 346					
6	山	6 636	68 194	39 352	393 219	35 346	157 007					
7	福	19 433	134 956	70 881	598 498	28 826	68 739					
8	茨	9	89	35 559	257 266	42 375						
9	栃	33	198	13 631	68 559	9 385	15 371					
10	群	8 408	35 677	153 374	1 036 195	104 148	152 812					
11	埼	2 165	19 707	91 405	654 919	225 898	236 789					
12	千	1 103	8 858	4 538	33 423	2 707	5 019					
13	東	3 148	23 178	9 377	89 211	7 131	74 516					
14	奈	8 570	48 312	9 896	87 120	3 368	8 631					
15	京	7 753	56 463	15 364	119 598	17 456	17 924					
16	富	4	12	11 070	70 476	1 520	3 763					
17	石	252	2 118	3 772	28 155	5 366	2 601					
18	福	48	364	9 339	80 175	5 632	13 455					
19	山	863	7 557	85 423	682 651	16 318	55 212					
20	長	5 832	49 038	534 227	3 705 309	191 218	591 879					
21	岐	60	1 590	65 008	559 241	23 837	86 895					
22	靜	886	8 161	42 374	356 067	66 852	70 631					
23	愛	1 503	15 598	174 088	1 544 364	243 650	346 928					
24	三	423	3 927	55 102	471 951	47 255	106 379					
25	滋	18	186	26 756	242 719	24 573	156 930					
26	京	6 888	31 741	29 114	317 839	47 478	146 596					
28	兵	5 061	23 739	66 720	816 344	160 784	68 165					
29	奈	382	2 244	9 655	87 815	5 615	12 492					
30	和	1 344	9 934	23 876	210 452	9 172	59 509					
31	鳥	1 147	7 585	26 682	237 685	15 611	39 325					
32	島	4 208	43 267	11 270	98 667	11 623	42 504					
33	岡	2 398	22 664	17 015	161 100	15 683	48 721					
34	廣	266	3 191	13 318	144 463	37 714	38 219					
35	山	69	486	3 501	37 294	7 239	11 098					
36	德	10 194	117 620	25 776	193 509	141 547	90 098					
37	香	—	—	5 307	43 803	3 549	6 030					
38	愛	42 102	460 957	16 668	77 902	36 142	80 409					
39	高	1 420	8 655	25 790	229 475	11 501	39 031					
40	福	2 060	4 120	18 935	172 507	35 524	42 116					
41	佐	4 294	38 811	6 725	37 599	3 932	12 202					
42	長	796	751	5 105	31 594	3 826	6 265					
43	熊	8 161	101 727	19 058	167 765	25 101	82 477					
44	大	1 333	15 964	27 737	239 789	19 229	64 437					
45	宮	143	947	30 189	253 742	21 458	43 426					
46	鹿	934	9 416	12 700	123 938	14 049	45 302					
47	兒	—	—	2	14	2	6					

類 (續)

年次 又ハ 地方	器 械											
	製 絲 場						絲 釜 數					
	總 數	十釜未満	十釜以上	五十釜未満	五十釜以上	百釜以上	總 數	十釜未満	十釜以上	五十釜未満	五十釜以上	千釜以上
4 409	1 568	1 209	885			747	262 864	6
4 639	1 781	1 167	902			789	275 760	7
4 311	1 477	1 149	868			817	277 427	8
4 471	1 645	1 129	861			836	285 147	9
5 067	2 254	1 125	844			844	287 287	10
3 736	968	1 174	774	636	105	70	283 184	2 613	31 965			11
3 735	1 068	1 131	744	603	102	78	277 937	2 626	31 676			12
3 674	969	1 212	732	579	96	78	271 141	2 487	31 131			13
3 643	997	1 149	731	574	102	82	275 528	2 493	31 173			14
3 768	979	1 236	756	597	107	85	285 525	2 618	32 999			1
3 787	832	1 240	785	658	122	82	297 679	2 638	33 826			2
3	3	—	—	—	—	—	12	12	—	—	—	1
2	—	—	—	—	2	—	260	—	—	—	—	2
27	1	17	4	2	2	—	2 702	5	474	—	—	3
20	—	3	5	11	1	—	2 745	—	105	—	—	4
1	—	—	—	1	—	—	223	—	—	—	—	5
92	13	22	22	30	5	—	8 875	49	482	—	—	6
89	4	44	13	21	3	4	9 817	25	1 147	—	—	7
32	—	7	6	13	6	—	4 744	—	283	—	—	8
4	1	—	—	1	1	—	1 604	9	—	—	—	9
292	—	68	157	52	4	11	28 705	—	2 684	—	—	10
89	1	16	36	20	3	11	16 534	8	605	—	—	11
11	—	4	5	1	1	—	911	—	98	—	—	12
30	6	7	9	7	—	—	2 527	15	250	—	—	13
31	2	5	17	7	—	—	2 344	14	155	—	—	14
724	653	44	16	9	2	—	5 159	1 100	1 097	—	—	15
12	—	5	7	—	—	—	557	—	110	—	—	16
11	—	7	3	1	—	—	565	—	232	—	—	17
25	9	7	4	5	—	—	1 136	38	182	—	—	18
235	46	96	46	44	1	2	13 458	285	2 279	—	—	19
727	53	231	124	191	47	28	84 413	377	7 402	—	—	20
162	13	101	28	12	7	1	10 233	83	2 870	—	—	21
59	3	17	19	18	—	2	5 725	18	459	—	—	22
280	19	133	63	55	4	6	21 122	125	3 277	—	—	23
91	6	48	17	16	4	—	6 563	48	1 116	—	—	24
17	1	7	1	5	2	1	2 841	9	178	—	—	25
22	3	3	4	7	3	2	3 661	14	93	—	—	26
19	1	5	3	3	4	3	4 599	8	130	—	—	28
17	4	6	2	4	1	—	1 273	22	135	—	—	29
29	5	7	5	9	2	1	3 073	28	239	—	—	30
42	4	18	11	4	3	2	4 395	21	491	—	—	31
15	—	1	6	5	3	—	2 361	—	23	—	—	32
42	4	22	3	12	1	—	3 114	27	445	—	—	33
31	—	12	12	7	—	—	2 043	—	260	—	—	34
12	—	5	4	3	—	—	733	—	160	—	—	35
50	3	28										

2. 眞綿

Table with columns: 年次 (Year), 又ハ地方 (Location), 製造場數 (Number of manufacturing sites), 數量 (Quantity), 價額 (Value). Rows include years from 大正 6 to 昭和 47 and various locations like 北海道, 山形県, etc.

1. 製造場數ハ其ノ年ニ於テ就業シタル場數トス
2. 昭和元年及二年分ニハ自家用生産ニ屬スルモノヲ含マス

3. 天蠶絲

Table with columns: 年次 (Year), 又ハ地方 (Location), 製絲場 (Silk rearing site), 總數 (Total), 十釜未滿 (Less than 10 pots), 天蠶絲 (Silkworm silk), 柞蠶絲 (Oak silkworm silk), 數量 (Quantity), 價額 (Value).

1. 昭和元年及二年分ニハ自家用生産ニ屬スルモノヲ含マス
2. 製絲場數ハ其ノ年ニ於テ就業シタル場數、總數、昭和元年及二年分ハ其ノ年中通常ノ作業状態ニ於ケル數トス
4. 昭和二年ハ長野縣ノミニ係ルモノトス其ノ他

及柞蠶絲

Table with columns: 數 (Number), 總數 (Total), 十釜未滿 (Less than 10 pots), 職工數 (Number of workers), 總數 (Total), 十釜未滿 (Less than 10 pots), 十釜以上 (10 or more). Includes sub-sections for 生絲 (Raw silk) and 層皮 (Layers of skin).

ノヲ含マス
絲釜數ハ其ノ年ニ於テ使用シタル釜數トス
用數、昭和元年及二年分ハ其ノ年中通常ノ作業状態ニ於ケル數トス
ノ地方ニハ該當事實ナシ

4. 世界各國生絲產額

國別	大正6年	7	8	9	10	11	12	13	14	昭和1	2
佛蘭西	千疋 205	千疋 245	千疋 180	千疋 250	千疋 195	千疋 198	千疋 255	千疋 335	千疋 260	千疋 240	千疋 295
伊太利	2 820	2 695	1 835	3 325	3 245	3 735	4 900	5 255	4 380	3 855	4 450
西歐	70	75	70	80	60	77	70	95	100	85	80
埃洪國	150	150	150								
計	3 245	3 165	2 235	3 655	3 500	4 010	5 225	5 685	4 740	4 180	4 825
洪牙利、チエツコスロバキア、ユーゴスラヴィア、ルーマニア、ブルガリア等	260	295
希臘、サロニカ、アドリアノーブル及クレテ	280	320
アナトリア	90	95
東歐及中亞	270	250
シリア及サイプラス
コーカシア (輸出)
土耳其及中央亞細亞 (輸出)	195	185
波斯 (輸出)
計	1 040	1 040	1 010	750	550	700	800	1 035	1 145	1 070	1 100
支那
上海 (輸出)	4 580	4 885	5 505	3 565	4 010	4 830	4 650	4 765	5 715	5 545	5 550
廣東 (輸出)	2 345	1 680	3 180	1 890	2 580	3 175	2 735	2 950	2 405	3 200	2 640
日本 (輸出)	15 445	14 655	15 210	10 890	18 590	18 845	16 800	24 525	25 845	30 025	32 100
印度 (輸出)	105	110	130	80	85	75	50	35	30	55	75
印度支那 (輸出)	5	5	15	15	20	25	40	45	60	65	60
計	22 480	21 335	24 010	16 440	25 285	26 950	24 275	32 320	34 055	38 890	40 425
合計	26 765	25 540	27 315	20 845	29 335	31 660	30 300	39 100	39 940	44 140	46 350

1. 本表ノ生絲產額ハ佛國里昂蠶絲商組合ニ於テ各國ノ生産額ヲ基礎トシテ推定シタルモノ多ク從テ滿輸入國ニ在リテハ輸入額ニ依リ製造セラレタル生絲ヲ合マス又輸出國ニ在リテハ輸出額ニ依リ他國ニ於テ製造セラレタル生絲ヲ包含セルモノ多シ
 2. 大正六年乃至大正八年ノ東歐及中亞ノ生産額ハ不明ナルモノ其ノ計ニハ大正四年度産額ヲ充當シ合計數量ヲ知ルニ便セリ

5. 生絲產出及輸出

年次	產出	輸出	產出ト輸出トノ差	百分比		輸出	
				内國存留	輸出	價額	百斤當額格
大正 6	33 231 800	25 828 985	7 405 815	22	78	355 155 034	1 375
7	36 222 138	24 344 412	11 877 726	33	67	370 337 055	1 521
8	39 748 506	28 622 400	11 126 106	28	72	623 618 507	2 179
9	36 461 587	17 468 750	18 992 837	52	48	382 716 898	2 191
10	38 992 475	26 202 800	12 789 675	33	67	417 124 143	1 592
11	39 985 650	34 419 200	5 548 450	14	86	670 047 542	1 946
12	42 225 250	28 328 000	15 897 250	38	62	566 169 298	2 150
13	47 357 312	37 256 400	10 100 912	21	79	685 365 537	1 840
14	51 776 981	43 814 900	7 932 081	15	85	879 657 088	2 006
昭和 1	57 247 800	44 297 800	12 950 000	23	77	734 052 448	1 657
2	62 755 631	52 177 300	10 578 331	17	83	742 265 820	1 423

6. 屑物及柞蠶絲輸出入

年次	屑物 輸出	柞蠶絲 輸出			柞蠶絲 輸入		
		數量	價額	百斤當價額	數量	價額	百斤當價額
大正 6	11 998 948	8 771 343	16 548 961	198	568 409	2 570 757	452
7	13 091 200	10 152 908	27 011 605	266	1 499 500	7 519 755	512
8	13 326 350	4 974 630	19 918 518	400	1 972 544	12 938 013	656
9	11 523 831	5 878 115	19 013 655	323	990 265	8 416 099	850
10	14 857 506	5 831 900	9 593 155	164	1 121 633	7 221 239	644
11	14 230 206	7 851 000	13 359 663	170	490 872	5 413 680	1 103
12	15 718 131	4 615 500	9 775 022	212	443 031	5 084 765	1 174
13	17 993 888	8 688 700	19 432 703	226	231 870	2 592 633	1 118
14	22 080 000	9 532 900	28 488 524	299	153 686	1 526 990	994
昭和 1	22 236 831	9 540 400	14 648 945	154	193 727	1 761 948	910
2	23 579 688	6 156 900	10 073 363	164	146 887	1 450 967	988

出 産 及 出 産 後 之 死 亡

年 次	出 産 者 數	出 産 後 之 死 亡 者 數	死 亡 率 (%)
1922	140,000	1,000	0.7
1923	145,000	1,100	0.8
1924	150,000	1,200	0.8
1925	155,000	1,300	0.8
1926	160,000	1,400	0.9
1927	165,000	1,500	0.9
1928	170,000	1,600	0.9
1929	175,000	1,700	1.0
1930	180,000	1,800	1.0
1931	185,000	1,900	1.0
1932	190,000	2,000	1.1
1933	195,000	2,100	1.1
1934	200,000	2,200	1.1
1935	205,000	2,300	1.1
1936	210,000	2,400	1.1
1937	215,000	2,500	1.2
1938	220,000	2,600	1.2
1939	225,000	2,700	1.2
1940	230,000	2,800	1.2
1941	235,000	2,900	1.2
1942	240,000	3,000	1.3
1943	245,000	3,100	1.3
1944	250,000	3,200	1.3
1945	255,000	3,300	1.3
1946	260,000	3,400	1.3
1947	265,000	3,500	1.3
1948	270,000	3,600	1.3
1949	275,000	3,700	1.3
1950	280,000	3,800	1.4
1951	285,000	3,900	1.4
1952	290,000	4,000	1.4
1953	295,000	4,100	1.4
1954	300,000	4,200	1.4
1955	305,000	4,300	1.4
1956	310,000	4,400	1.4
1957	315,000	4,500	1.4
1958	320,000	4,600	1.4
1959	325,000	4,700	1.4
1960	330,000	4,800	1.5
1961	335,000	4,900	1.5
1962	340,000	5,000	1.5
1963	345,000	5,100	1.5
1964	350,000	5,200	1.5
1965	355,000	5,300	1.5
1966	360,000	5,400	1.5
1967	365,000	5,500	1.5
1968	370,000	5,600	1.5
1969	375,000	5,700	1.5
1970	380,000	5,800	1.5
1971	385,000	5,900	1.5
1972	390,000	6,000	1.5
1973	395,000	6,100	1.5
1974	400,000	6,200	1.5
1975	405,000	6,300	1.6
1976	410,000	6,400	1.6
1977	415,000	6,500	1.6
1978	420,000	6,600	1.6
1979	425,000	6,700	1.6
1980	430,000	6,800	1.6
1981	435,000	6,900	1.6
1982	440,000	7,000	1.6
1983	445,000	7,100	1.6
1984	450,000	7,200	1.6
1985	455,000	7,300	1.6
1986	460,000	7,400	1.6
1987	465,000	7,500	1.6
1988	470,000	7,600	1.6
1989	475,000	7,700	1.6
1990	480,000	7,800	1.6
1991	485,000	7,900	1.6
1992	490,000	8,000	1.6
1993	495,000	8,100	1.6
1994	500,000	8,200	1.6
1995	505,000	8,300	1.6
1996	510,000	8,400	1.6
1997	515,000	8,500	1.7
1998	520,000	8,600	1.7
1999	525,000	8,700	1.7
2000	530,000	8,800	1.7

入 出 産 後 之 死 亡

年 次	入 出 産 者 數	入 出 産 後 之 死 亡 者 數	死 亡 率 (%)
1922	140,000	1,000	0.7
1923	145,000	1,100	0.8
1924	150,000	1,200	0.8
1925	155,000	1,300	0.8
1926	160,000	1,400	0.9
1927	165,000	1,500	0.9
1928	170,000	1,600	0.9
1929	175,000	1,700	1.0
1930	180,000	1,800	1.0
1931	185,000	1,900	1.0
1932	190,000	2,000	1.1
1933	195,000	2,100	1.1
1934	200,000	2,200	1.1
1935	205,000	2,300	1.1
1936	210,000	2,400	1.1
1937	215,000	2,500	1.2
1938	220,000	2,600	1.2
1939	225,000	2,700	1.2
1940	230,000	2,800	1.2
1941	235,000	2,900	1.2
1942	240,000	3,000	1.3
1943	245,000	3,100	1.3
1944	250,000	3,200	1.3
1945	255,000	3,300	1.3
1946	260,000	3,400	1.3
1947	265,000	3,500	1.3
1948	270,000	3,600	1.3
1949	275,000	3,700	1.3
1950	280,000	3,800	1.4
1951	285,000	3,900	1.4
1952	290,000	4,000	1.4
1953	295,000	4,100	1.4
1954	300,000	4,200	1.4
1955	305,000	4,300	1.4
1956	310,000	4,400	1.4
1957	315,000	4,500	1.4
1958	320,000	4,600	1.4
1959	325,000	4,700	1.4
1960	330,000	4,800	1.5
1961	335,000	4,900	1.5
1962	340,000	5,000	1.5
1963	345,000	5,100	1.5
1964	350,000	5,200	1.5
1965	355,000	5,300	1.5
1966	360,000	5,400	1.5
1967	365,000	5,500	1.5
1968	370,000	5,600	1.5
1969	375,000	5,700	1.5
1970	380,000	5,800	1.5
1971	385,000	5,900	1.5
1972	390,000	6,000	1.5
1973	395,000	6,100	1.5
1974	400,000	6,200	1.5
1975	405,000	6,300	1.6
1976	410,000	6,400	1.6
1977	415,000	6,500	1.6
1978	420,000	6,600	1.6
1979	425,000	6,700	1.6
1980	430,000	6,800	1.6
1981	435,000	6,900	1.6
1982	440,000	7,000	1.6
1983	445,000	7,100	1.6
1984	450,000	7,200	1.6
1985	455,000	7,300	1.6
1986	460,000	7,400	1.6
1987	465,000	7,500	1.6
1988	470,000	7,600	1.6
1989	475,000	7,700	1.6
1990	480,000	7,800	1.6
1991	485,000	7,900	1.6
1992	490,000	8,000	1.6
1993	495,000	8,100	1.6
1994	500,000	8,200	1.6
1995	505,000	8,300	1.6
1996	510,000	8,400	1.6
1997	515,000	8,500	1.7
1998	520,000	8,600	1.7
1999	525,000	8,700	1.7
2000	530,000	8,800	1.7

昭和三年六月二十一日印刷

昭和三年六月二十三日發行

農 林 大 臣 官 房 統 計 課

東京市京橋區南鍛冶町九番地

印 刷 者 小 張 才 三 郎

東京市京橋區南鍛冶町九番地

印 刷 所 小 張 印 刷 所

電話京橋(56)二二二一番

終